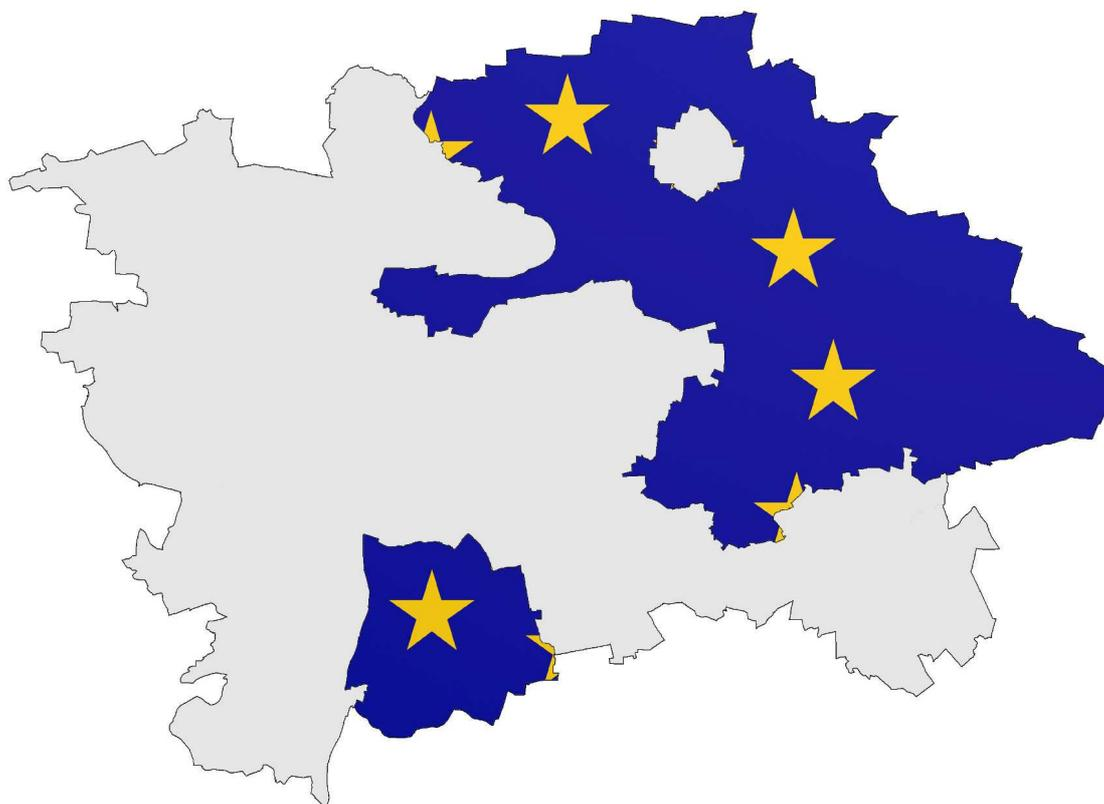


ÚTVAR ROZVOJE HL. M. PRAHY
Odbor strategické koncepce

**PROJEKTY PROGRAMU JPD 2
V OBDOBÍ 2004-2006**

**finanční prostředky na projekty
a jejich rozmístění v městských částech**



**Ing. Markéta Doležalová
Ing. Jakub Pechlát**

září 2009

Obsah

Úvod.....	5
1. Souhrnné údaje programu JPD 2	7
2. Priorita 1.....	10
3. Priorita 2.....	12
3.1 Opatření 2.1, 2.2.2 a 2.3.....	14
3.2 Opatření 2.2.1	14
4. Způsobilé výdaje a výdaje rozpočtů MČ	16
Závěr	19
Příloha č. 1	21
Příloha č. 2	27
Příloha č. 3	41

Úvod

Praha v období 2004-2006 prostřednictvím Jednotného programového dokumentu pro Cíl 2 (dále JPD 2) čerpala finanční podporu z Evropského fondu regionálního rozvoje (dále ERDF) s cílem podpořit rozvoj vybraného území. Analýza se zabývá rozmístěním finančních prostředků projektů realizovaných v rámci uvedeného programu na území Prahy.

Jednotný programový dokument pro Cíl 2 byl v souladu se Strategickým plánem hl. m. Prahy zaměřen na zlepšení městského prostředí a dopravní obslužnosti a také na podporu rozvoje podnikání a mechanismů spolupráce mezi podnikatelskými subjekty a znalostními institucemi. Tyto oblasti rozvoje byly rozděleny do dvou hlavních priorit – „Revitalizace a rozvoj městského prostředí“ a „Vytváření podmínek budoucí prosperity vybraného území“. Třetí prioritu, technickou pomoc¹, v dalším textu ponecháváme stranou.

Na základě podmínek stanovených Evropskou unií bylo pro podporu z Cíle 2² vybráno území s největší koncentrací problémů. Toto území zahrnovalo 24 městských částí o rozloze celkem 201,9 km², tj. 40,7 % rozlohy města. Při výběru území bylo nutné mimo jiné respektovat limit počtu obyvatel - vybrané území mohlo zahrnovat maximálně 31 % obyvatel Prahy. Pro účely analýzy jsme použili průměrný počet obyvatel v období 2004-2006³, 31 % obyvatel Prahy tak činilo 373 072 osob.

Obr. 1

Území Prahy vybrané pro podporu v rámci JPD 2
vymezené městskými částmi



Cílem analýzy je především zjistit, do jakých městských částí plynulo nejvíce finančních prostředků. Roli přitom hraje nejen umístění městské části na území Prahy a s tím související potřeba řešit naléhavé rozvojové problémy, ale také aktivita městských částí a subjektů, které

¹ Technická pomoc sloužila k zajištění administrace programu.

² Podpora hospodářské a sociální konverze regionů, které čelí strukturálním obtížím.

³ Průměr hodnot počtu obyvatel k 31. 12. tří sledovaných let.

zde sídlí. Sledovali jsme zejména dotace z ERDF a celkové způsobilé výdaje⁴ projektů. Uvádíme absolutní i relativní data, náklady projektů jsou přepočteny na počet obyvatel. Výsledky jsou znázorněny pomocí kartogramů. Další srovnání přináší poslední kapitola – porovnání způsobilých výdajů projektů a rozpočtových výdajů městských částí za sledované tříleté období.

Analytická část je doplněna třemi přílohami. První shrnuje údaje o čerpaných prostředcích podle priorit a opatření a také podle městských částí. Druhá předkládá seznam všech schválených projektů včetně jednotlivých zdrojů financování. Třetí obsahuje přehled projektů členěný podle jednotlivých městských částí.

Ke zpracování analýzy jsme použili databázi projektů Odboru fondů Evropské unie MHMP zveřejněnou na webu www.oppk.cz. Data pro projekty grantových schémat jsme čerpali z databáze spravované Centrem pro regionální rozvoj České republiky v rámci Regionálních informačních servisů (www.risy.cz) a z Monitorovacího systému strukturálních fondů MMR (<http://mssfwww.mmr.cz>).⁵

Výsledky této analýzy mohou využít zástupci městských částí i hl. m. Prahy při hodnocení implementace JPD 2. Rovněž mohou posloužit organizacím a odborníkům zabývajícím se regionální politikou, studentům a občanům města.

⁴ Způsobilé výdaje neboli uznatelné náklady jsou náklady projektu, které jsou podle příslušné evropské a české legislativy rozhodné pro výpočet objemu dotace z fondů EU.

⁵ Údaje k projektům grantových schémat neumožnily rozlišit národní veřejné prostředky na státní a městské.

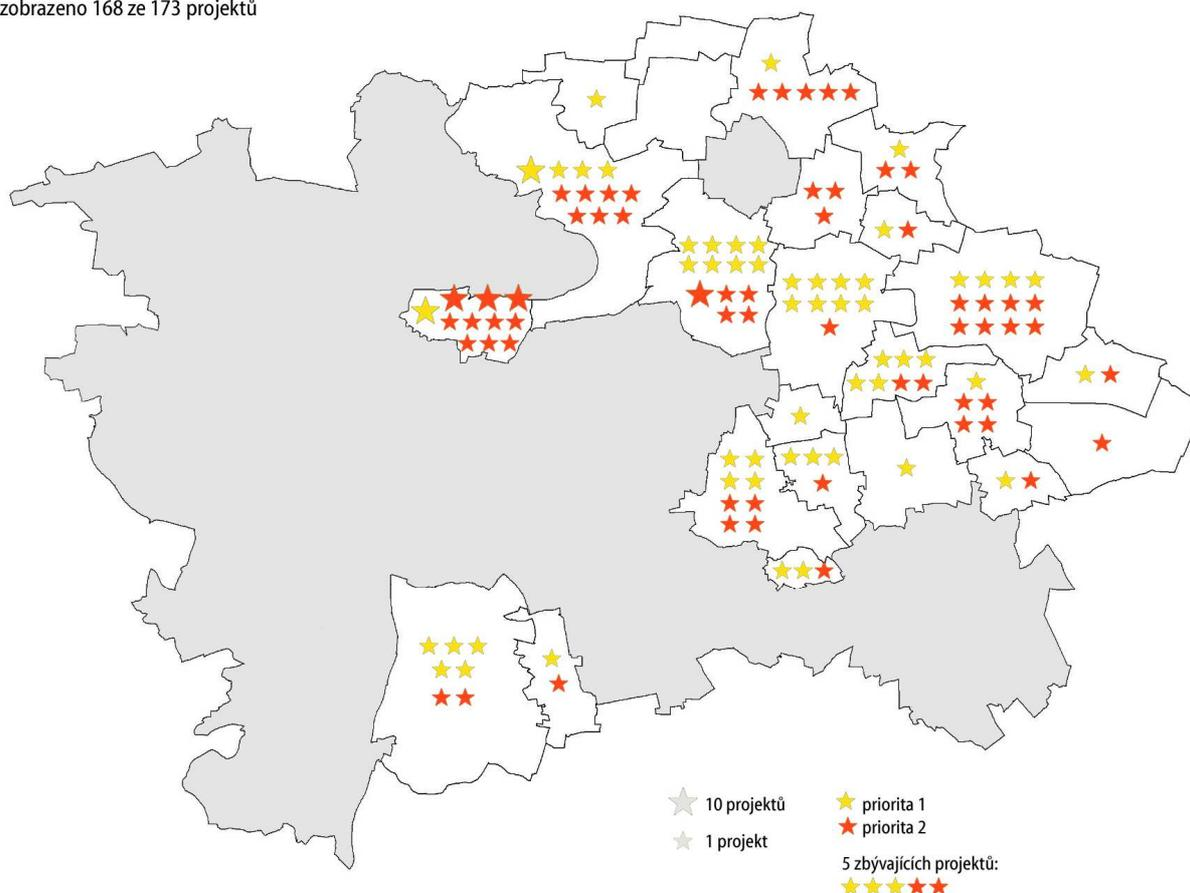
1. Souhrnné údaje programu JPD 2

V letech 2004-2006 bylo finančně podpořeno celkem 173 projektů. Pro dalších 9 projektů byla schválena finanční podpora, avšak dotaci nakonec nezískaly, protože nebyly dodrženy stanovené podmínky (viz příloha č. 2). Z celkového počtu podpořených projektů jich nebylo do analýzy zahrnuto pět. Jde o projekty, které byly realizovány ve více lokalitách, a nelze jasně rozdělit vynaložené prostředky příslušným městským částem. Jsou to „Městský kamerový systém hlavního města Prahy“ (projekt č. 151), „Zavedení systému aktivní preference na vybraných SSZ pro autobusovou a tramvajovou dopravu“ (projekt č. 166) a „Bibliobus do sídlišť“ (projekt č. 213). A dále projekty, ve kterých nebyla jasně definována lokalizace - „ppm.navigator“ (projekt č. 327) a „Přestavba vyřazené lodě na plovoucí vyhlídkovou loď s restaurací pro turisty“ (projekt č. 380).

V rámci priority „Revitalizace a rozvoj městského prostředí“ bylo realizováno celkem 72 projektů⁶. Šlo o investice do dopravní infrastruktury, poškozených a nevhodně využívaných ploch a také veřejné infrastruktury zlepšující kvalitu života zejména na sídlištích. Druhá priorita „Vytváření podmínek budoucí prosperity území“ byla naplněna 96 projekty⁷, které podporovaly rozvoj malého a středního podnikání a podnikatelského prostředí nebo byly zaměřeny na podporu partnerství veřejného a soukromého sektoru s organizacemi výzkumu a vývoje. Následující kartogram znázorňuje rozložení projektů v městských částech podle priorit.

Obr. 2

Projekty JPD 2 podle priority a umístění
zobrazeno 168 ze 173 projektů



Nejvíce projektů, jak je patrné z obr. 2, bylo realizováno v Městské části Praha 1 (47), kde sídlí mnoho firem z oblasti služeb, organizace vědy a výzkumu, ale i Magistrát hl. m. Prahy a

⁶ Nejsou zahrnuty projekty č. 151, 166 a 213.

⁷ Nejsou zahrnuty projekty č. 327 a 380.

koncentruje se zde i více dopravních problémů. Také v sousedních velkých městských částech Praha 8 a Praha 9 se soustředilo více projektů (20, resp. 22). Svou roli částečně hraje i velikost území a vzdálenost od centra. V Praze 20 bylo podpořeno 12 projektů, které se týkaly zejména podpory malých a středních podniků. Naopak v městských částech Ďáblice a Březiněves nebyl realizován žádný projekt s výjimkou projektu č. 151, v jehož rámci byly kamerové systémy instalovány mj. i na území těchto dvou městských částí.

Projekty realizované v rámci JPD 2 dosáhly celkového objemu 4,45 mld. Kč způsobilých výdajů. Územní rozložení projektů odráží aktivitu žadatelů, potřebnost investic v jednotlivých městských částech, ale také velikost městských částí (územní i populační).

V absolutních objemech výdajů byly největšími příjemci Praha 8 (908 mil. Kč), Praha 1 (819 mil. Kč) a Praha 14 (501 mil. Kč). Zejména u Prahy 14 jde o významnou hodnotu, neboť tato městská část vykazuje v posledních letech malé objemy kapitálových výdajů (107 mil. Kč v období 2004-6). Pokud jde o počet projektů, první místo drží s velkým náskokem Praha 1, což je dáno především řadou podnikatelských projektů.

Po přepočtení způsobilých výdajů na obyvatele se vysoké hodnoty objevují u malých městských částí, jako jsou Dolní Počernice (79 tis. Kč na obyv.) a Satalice (47 tis. Kč na obyv.), s velkým odstupem následují další. Pro některé malé městské části se JPD 2 stal velmi významným příspěvkem k jejich rozpočtovým prostředkům (více v kapitole 4).

Tabulka 1

městská část	počet projektů	počet obyvatel	způsobilé výdaje (v Kč)	způsobilé výdaje na 1 obyv. MČ
Praha 1	47	31 913	818 810 780	25 658
Praha 8	20	99 817	908 134 340	9 098
Praha 9	22	44 335	634 193 959	14 304
Praha 12	7	54 253	170 877 807	3 150
Praha 14	9	41 519	501 125 420	12 070
Praha 15	8	27 621	87 859 610	3 181
Praha 19	3	4 958	17 324 003	3 494
Praha 20	12	13 670	332 853 054	24 349
Praha 21	1	8 144	9 300 210	1 142
Běchovice	5	3 334	54 503 798	16 348
Březiněves	0	729	0	0
Čakovice	6	6 396	144 514 038	22 593
Dolní Chabry	1	2 986	66 209 238	22 176
Dolní Měcholupy	4	1 331	21 034 146	15 807
Dolní Počernice	7	1 956	155 260 661	79 363
Dubeč	1	2 310	13 657 176	5 913
Ďáblice	0	2 653	0	0
Klánovice	2	2 802	13 398 943	4 782
Koloděje	2	1 067	27 148 974	25 452
Libuš	2	9 124	104 347 086	11 436
Petrovice	3	6 117	27 884 682	4 559
Satalice	2	1 892	88 646 083	46 853
Štěrboholy	1	1 155	13 267 716	11 487
Vinoř	3	2 989	78 041 269	26 112
projekty přiřazené k MČ	168		4 288 392 991	11 495
nepřiřazené projekty	5		167 639 334	
celkem	173	373 072	4 456 032 325	11 944

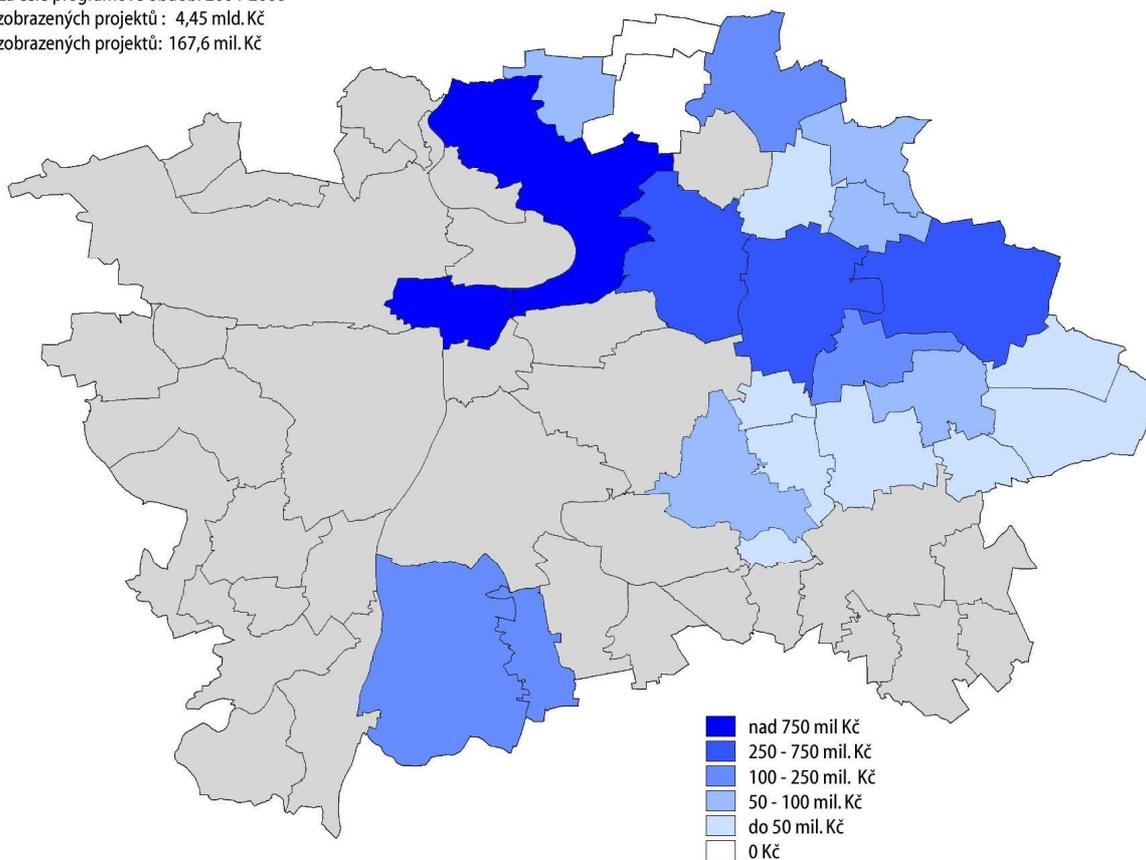
Obr. 3

Celkové způsobilé výdaje projektů programu JPD 2 v jednotlivých MČ

v Kč za celé programové období 2004-2006

168 zobrazených projektů : 4,45 mld. Kč

5 nezobrazených projektů: 167,6 mil. Kč



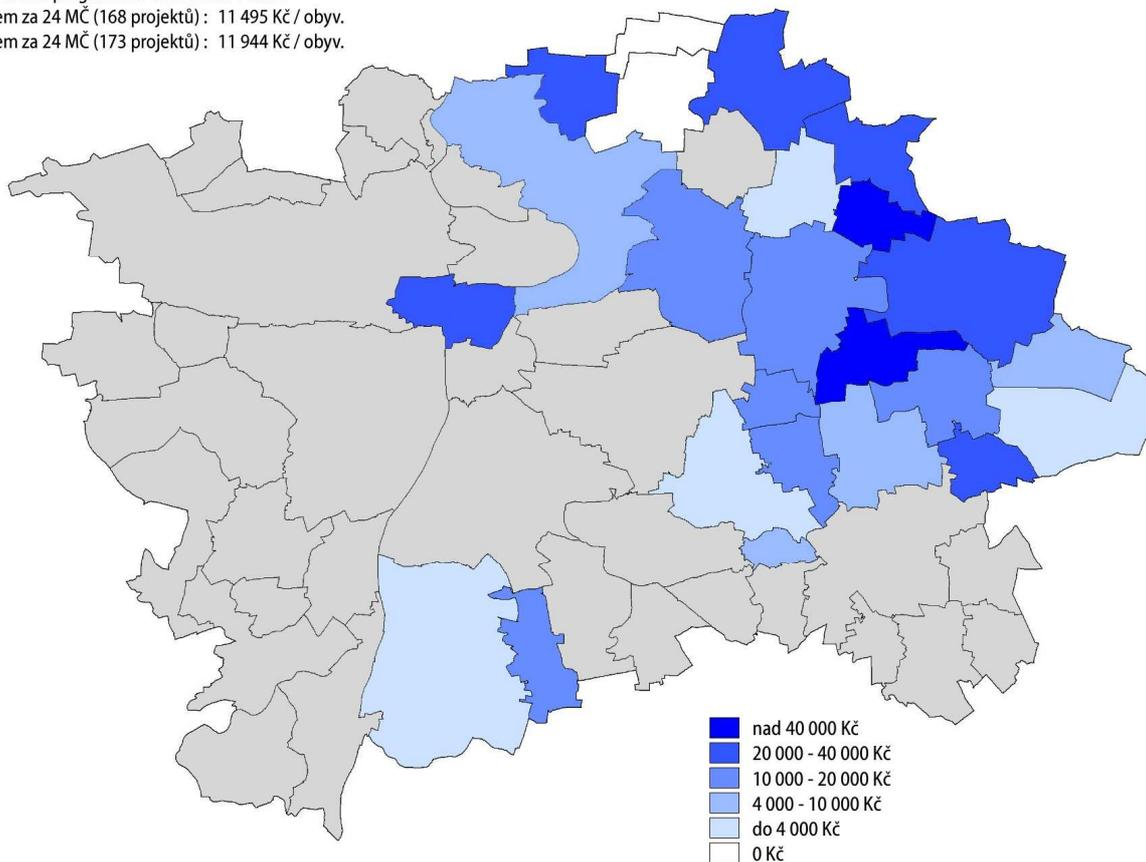
Obr. 4

Celkové způsobilé výdaje projektů programu JPD 2 na 1 obyvatele MČ

v Kč za celé programové období 2004-2006

celkem za 24 MČ (168 projektů) : 11 495 Kč / obyv.

celkem za 24 MČ (173 projektů) : 11 944 Kč / obyv.



2. Priorita 1

Projekty realizované v rámci priority 1 JPD 2 dosáhly celkového objemu 3,26 mld. Kč způsobilých výdajů. Celkem bylo schváleno 75 projektů, z nichž 3 nelze přiřadit k jedné městské části, neboť jejich přínos byl výslovně určen více městským částem.

Největší počet projektů i finanční objem vykazuje Praha 8 s 13 projekty v celkové výši 830 mil. Kč. Následují Praha 1 s 10 projekty celkem za 500 mil. Kč a Praha 14 s 8 projekty s náklady 491 mil. Kč. Na území čtyř městských částí (Praha 19, Praha 21, Březiněves, Ďáblice) nebyl v rámci priority 1 realizován ani jeden projekt.

Opatření 1.1 a 1.2 zahrnovala největší projekty v rámci JPD 2 vůbec - projekt „Maniny – příprava území“ za 225 mil. Kč a rekonstrukce Broumarské ulice 2. etapa za 200 mil. Kč, oba předložilo hl. m. Praha. Celkem bylo v rámci priority 1 předloženo 8 projektů s náklady nad 100 mil. Kč (měřeno výší způsobilých výdajů) a dalších 17 projektů v rozmezí 50-100 mil. Kč.

V počtu způsobilých výdajů připadajících na 1 obyvatele městské části vynikne mimořádné postavení Dolních Počernic (téměř 70 tis. Kč na obyvatele), kde bylo realizováno celkem 5 projektů. S velkým odstupem následují některé malé městské části. S jediným rozsáhlým projektem dosáhly druhé nejvyšší hodnoty Dolní Chabry (22 tis. Kč na obyv.). Další v pořadí jsou Koloděje a Čakovice (cca 17,5 tis. Kč na obyv.).

Tabulka 2

městská část	počet projektů	způsobilé výdaje (v Kč)	způsobilé výdaje na 1 obyv. MČ
Praha 1	10	500 179 976	15 673
Praha 8	13	830 159 467	8 317
Praha 9	8	332 360 712	7 497
Praha 12	5	141 799 481	2 614
Praha 14	8	491 268 782	11 832
Praha 15	4	69 517 726	2 517
Praha 19	0	0	0
Praha 20	4	222 836 194	16 301
Praha 21	0	0	0
Běchovice	1	24 767 957	7 429
Březiněves	0	0	0
Čakovice	1	112 412 546	17 575
Dolní Chabry	1	66 209 238	22 176
Dolní Měcholupy	3	11 732 479	8 817
Dolní Počernice	5	135 614 746	69 321
Dubeč	1	13 657 176	5 913
Ďáblice	0	0	0
Klánovice	1	10 638 600	3 797
Koloděje	1	19 046 874	17 856
Libuš	1	59 000 000	6 466
Petrovice	2	19 825 844	3 241
Satalice	1	27 827 083	14 708
Štěrboholy	1	13 267 716	11 487
Vinoř	1	8 330 217	2 787
projekty přiřazené k MČ	72	3 110 452 813	8 337
nepřiřazené projekty	3	151 928 953	
celkem	75	3 262 381 766	8 745

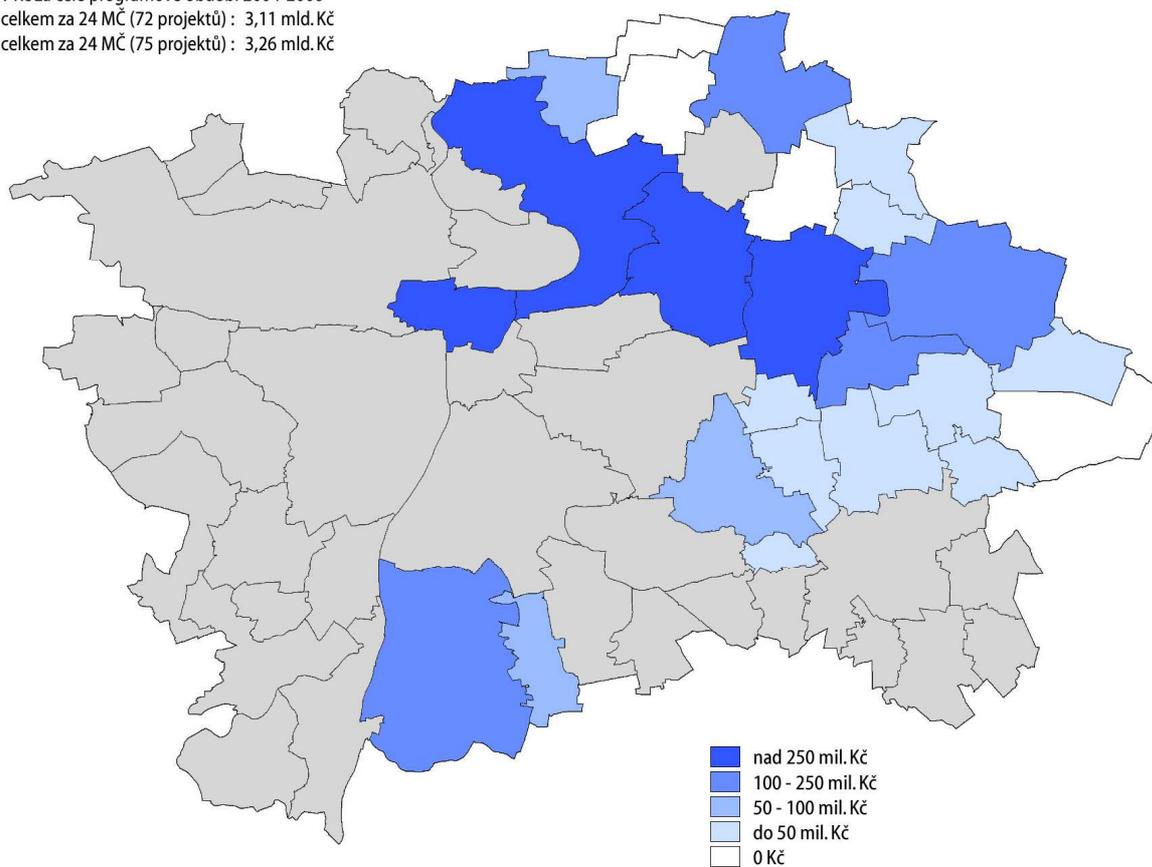
Obr. 5

Celkové způsobilé výdaje projektů Priority 1

v Kč za celé programové období 2004-2006

celkem za 24 MČ (72 projektů) : 3,11 mld. Kč

celkem za 24 MČ (75 projektů) : 3,26 mld. Kč



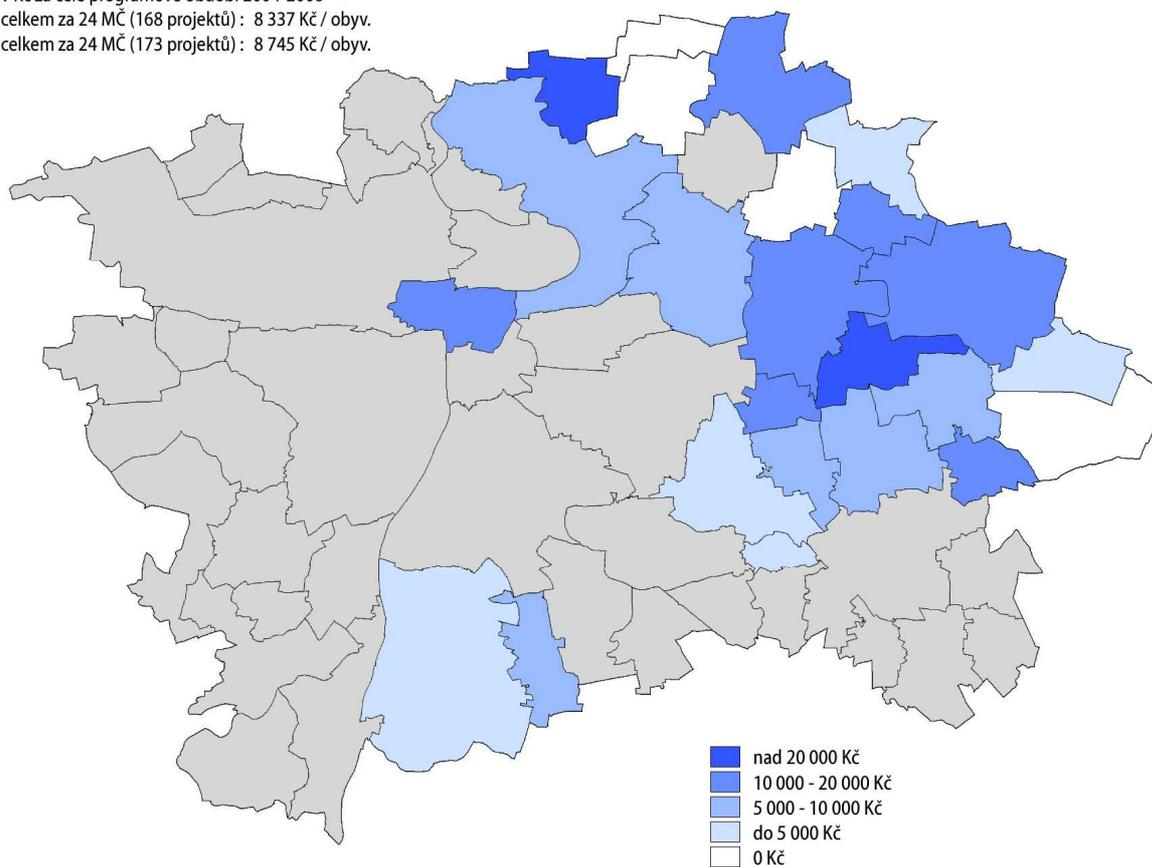
Obr. 6

Celkové způsobilé výdaje projektů Priority 1 na 1 obyvatele MČ

v Kč za celé programové období 2004-2006

celkem za 24 MČ (168 projektů) : 8 337 Kč / obyv.

celkem za 24 MČ (173 projektů) : 8 745 Kč / obyv.



3. Priorita 2

V rámci priority 2 JPD 2 bylo realizováno celkem 98 projektů s celkovými náklady ve výši 1,19 mld. Kč. Dva projekty (celkové náklady 15,7 mil. Kč) nebylo možné spolehlivě lokalizovat do konkrétní městské části.

Nejvíce projektů najdeme v městských částech Praha 1 (37) a Praha 9 (14), které také vykazují nejvyšší objem celkových způsobilých výdajů, a to 319, resp. 302 mil. Kč. Na území 5 městských částí (Březiněves, Dolní Chabry, Dubeč, Ďáblice, Štěrboholy) nebyl uskutečněn ani jeden projekt druhé priority.

Největším realizovaným projektem druhé priority se stalo Inovační centrum a podnikatelský inkubátor se způsobilými náklady ve výši 143 mil. Kč, realizovaný na území Prahy 9.

Nejvíce finančních prostředků na obyvatele bylo vydáno v městských částech Satalice (32 tis. Kč na obyv.) a Vinoř (23 tis. Kč na obyv.).

Vzhledem k tomu, že součástí druhé priority byla tzv. grantová schémata, opatření 2.2.1 určené výhradně podnikatelským subjektům, následují dvě subkapitoly, jedna zaměřená na grantové schéma a druhá na ostatní opatření druhé priority.

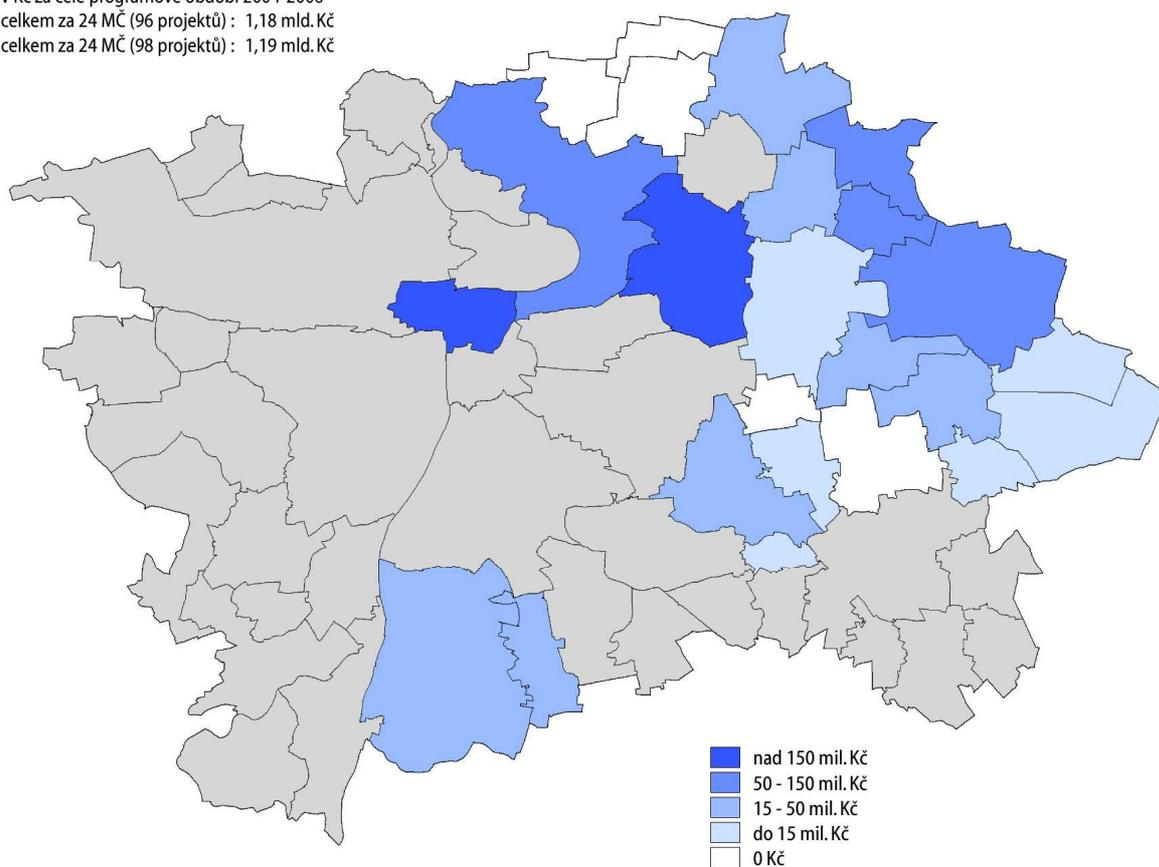
Tabulka 3

městská část	počet projektů	způsobilé výdaje (v Kč)	způsobilé výdaje na 1 obyv. MČ
Praha 1	37	318 630 804	9 984
Praha 8	7	77 974 873	781
Praha 9	14	301 833 247	6 808
Praha 12	2	29 078 326	536
Praha 14	1	9 856 638	237
Praha 15	4	18 341 884	664
Praha 19	3	17 324 003	3 494
Praha 20	8	110 016 860	8 048
Praha 21	1	9 300 210	1 142
Běchovice	4	29 735 841	8 919
Březiněves	0	0	0
Čakovice	5	32 101 492	5 019
Dolní Chabry	0	0	0
Dolní Měcholupy	1	9 301 667	6 989
Dolní Počernice	2	19 645 915	10 044
Dubeč	0	0	0
Ďáblice	0	0	0
Klánovice	1	2 760 343	985
Koloděje	1	8 102 100	7 596
Libuš	1	45 347 086	4 970
Petrovice	1	8 058 838	1 317
Satalice	1	60 819 000	32 145
Štěrboholy	0	0	0
Vinoř	2	69 711 052	23 325
celkem projekty přiřazené k MČ	96	1 177 940 178	3 157
z toho nepřijížené projekty	2	15 710 380	
celkem	98	1 193 650 558	3 200

Obr. 7

Celkové způsobilé výdaje projektů Priority 2

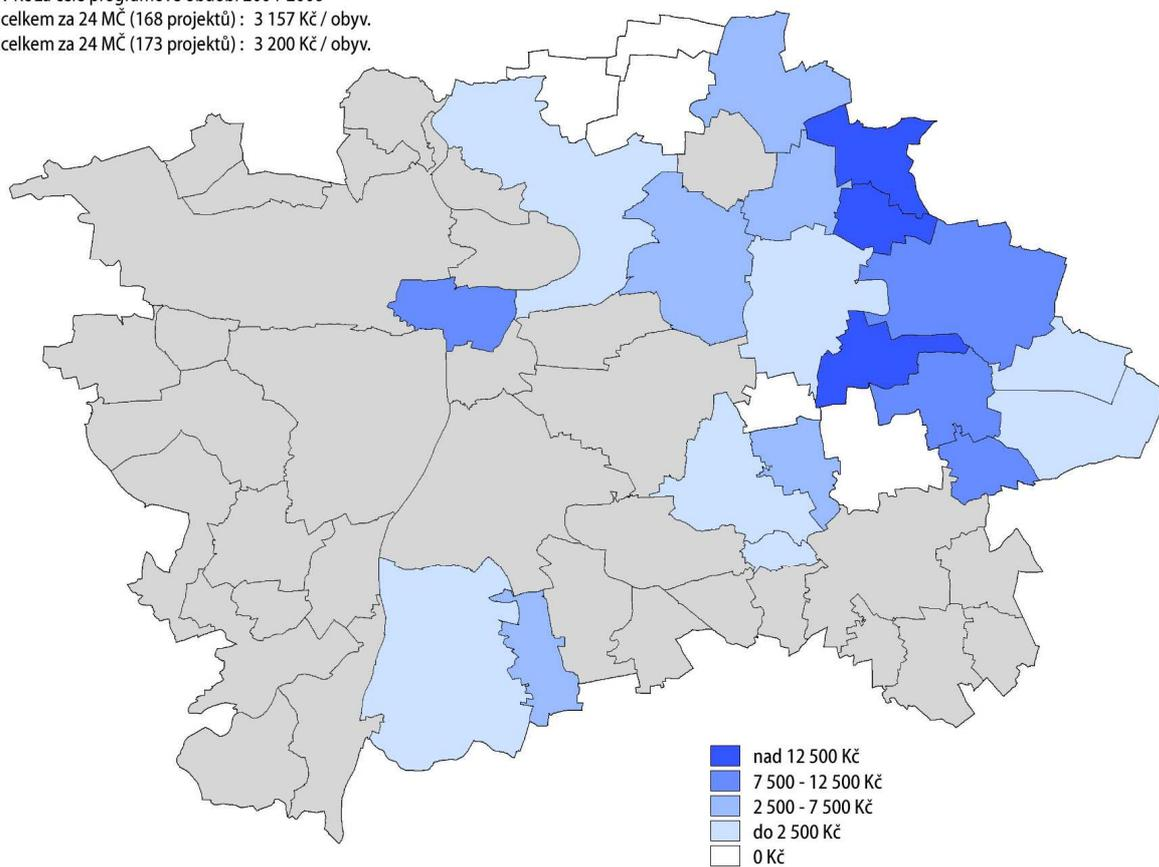
v Kč za celé programové období 2004-2006
celkem za 24 MČ (96 projektů) : 1,18 mld. Kč
celkem za 24 MČ (98 projektů) : 1,19 mld. Kč



Obr. 8

Celkové způsobilé výdaje projektů Priority 2 na 1 obyvatele MČ

v Kč za celé programové období 2004-2006
celkem za 24 MČ (168 projektů) : 3 157 Kč / obyv.
celkem za 24 MČ (173 projektů) : 3 200 Kč / obyv.



3.1 Opatření 2.1, 2.2.2 a 2.3

Uvedená opatření měla za cíl podpořit konkurenceschopnost na vybraném území, a to se zaměřením na rozvoj partnerství výzkumného a podnikatelského sektoru, na rozvoj informační společnosti a podporu služeb pro podnikatele.

V rámci uvedených opatření byly uskutečněny projekty s celkovými náklady ve výši 734 mil. Kč., z toho 369 mil. Kč tvořila dotace z ERDF. Nejvíce projektů bylo realizováno na území Prahy 1 (13), nejvyššího objemu nákladů ale dosáhly projekty na území Prahy 9 (241 mil. Kč). Důvodem byl již zmíněný projekt Inovační centrum a podnikatelský inkubátor, který je často prezentován jako jeden z ukázkových projektů programu JPD 2.

Tabulka 4 (pouze MČ s alespoň jedním projektem)

městská část	počet projektů	způsobilé výdaje (v Kč)
Praha 1	13	174 091 380
Praha 8	2	40 287 460
Praha 9	7	241 730 826
Praha 12	1	26 202 526
Praha 14	1	9 856 638
Praha 19	1	1 919 003
Praha 20	1	53 282 079
Dolní Počernice	1	9 970 915
Klánovice	1	2 760 343
Libuš	1	45 347 086
Satalice	1	60 819 000
Vinoř	1	68 211 052
celkem projekty přiřazené k MČ	31	734 478 308

3.2 Opatření 2.2.1

Toto opatření bylo zvláštním nástrojem, do něhož byla soustředěna podpora určená pro podnikatelské subjekty (malé a střední podniky). Ačkoli podnikatelé mohli své projekty předkládat také v rámci opatření 2.1 a 2.3, až na výjimky se tak nestalo.

Nejvíce projektů předložili podnikatelé v Praze 1 (24), po sedmi projektech pak v Praze 9 a Praze 20. Největším projektem byla „Přístavba nové administrativně-provozní budovy v areálu MOOPEX, a. s.“ za 18 mil. Kč způsobilých nákladů na území Prahy 9.

V případě této skupiny projektů tvoří významnou položku soukromé prostředky podnikatelů, jimiž projekty spolufinancovali. Ty představovaly v souhrnu 72 % zdrojů. Lze tedy říci, že ke každé koruně z veřejných zdrojů přidali podnikatelé z vlastních zdrojů 2,56 Kč.

Tabulka 5 (pouze MČ s alespoň jedním projektem)

městská část	počet projektů	způsobilé výdaje (v Kč)	soukromé prostředky (v Kč)	soukr. prostředky na 1 obyv. MČ
Praha 1	24	144 539 424	101 874 992	3 192
Praha 8	5	37 687 413	26 862 061	269
Praha 9	7	60 102 421	44 613 697	1 006
Praha 12	1	2 875 800	2 013 060	37
Praha 15	4	18 341 884	12 839 320	465
Praha 19	2	15 405 000	10 783 500	2 175
Praha 20	7	56 734 781	42 004 687	3 073
Praha 21	1	9 300 210	6 510 147	799
Běchovice	4	29 735 841	22 253 238	6 675
Čakovice	5	32 101 492	24 211 292	3 785
Dolní Měcholupy	1	9 301 667	6 511 167	4 893
Dolní Počernice	1	9 675 000	6 772 500	3 462
Koloděje	1	8 102 100	5 671 470	5 317
Petrovice	1	8 058 838	5 641 186	922
Vinoř	1	1 500 000	1 050 000	351
celkem projekty přiřazené k MČ	65	443 461 870	319 612 317	857
nepřiřazené projekty	2	15 710 380	11 130 626	
celkem	67	459 172 250	330 742 943	887

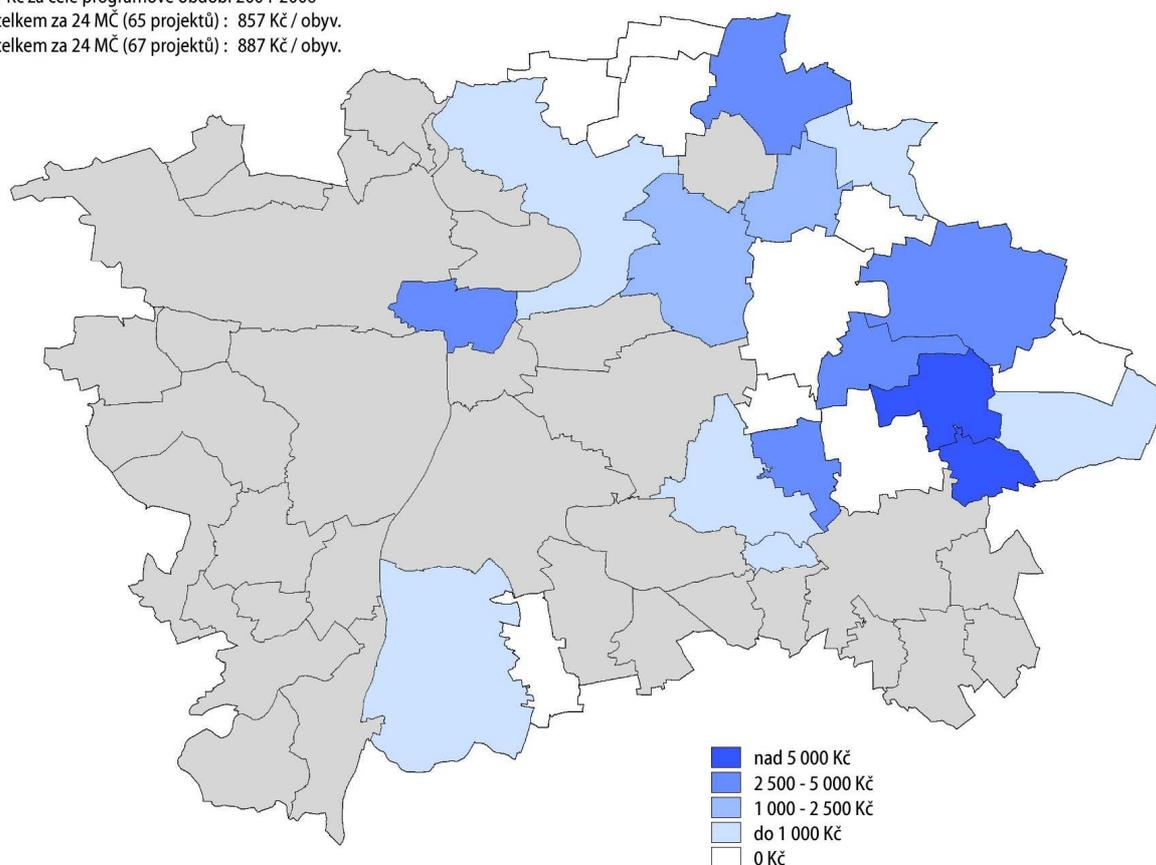
Obr. 9

Soukromé výdaje projektů programu JPD 2 na 1 obyvatele MČ

v Kč za celé programové období 2004-2006

celkem za 24 MČ (65 projektů): 857 Kč / obyv.

celkem za 24 MČ (67 projektů): 887 Kč / obyv.



4. Způsobilé výdaje a výdaje rozpočtů MČ

Pro některé, zejména malé, městské části program JPD 2 významně rozšířil jejich rozpočtové možnosti. S výjimkou opatření 1.1 a grantových schémat pro podnikatele 2.2.1 mohly městské části předkládat vlastní projekty. Městské části se také podílely na spolufinancování (zejména vlastních) projektů, a to celkem částkou 53,4 mil. Kč.

Za účelem srovnání výdajů na projekty programu s výdaji rozpočtů městských částí byly na jedné straně použity výdaje na všechna opatření mimo 2.2.1, která směřovala do oblastí, na jejichž rozvoji mají městské části zájem a v rámci svých kompetencí a rozpočtových možností se jimi zabývají. Tento údaj doplňujeme celkovými způsobilými výdaji projektů, které předložily samy městské části (38 projektů). Tyto byly porovnány s celkovými rozpočtovými výdaji městských částí v období 2004-2006 a následně také s kapitálovými výdaji v uvedeném období.

Výsledek (viz tabulky 6 a 7) ukazuje, že pro některé městské části byl program významnou investiční injekcí do rozvoje jejich územního obvodu. Například MČ Dolní Chabry, jejíž celkové rozpočtové výdaje v období 2004-2006 dosáhly 50,4 mil. Kč a kapitálové 12,3 mil. Kč, realizovala projekt za 66,2 mil. Kč (při vlastní investici 2,8 mil. Kč), čímž pětinašobně přesáhla své kapitálové výdaje. Uvedená vlastní investice byla součástí kapitálových výdajů městské části, tj. kapitálové výdaje nesouvisející s JPD 2 byly ještě o to nižší. Dolní Chabry jsou příkladem městské části, kde byl realizován pouze jediný projekt, jehož předkladatelem byla navíc sama městská část.

Složitějším případem je Praha 9, kde bylo realizováno celkem 22 projektů, z toho 6 projektů předložila městská část. Srovnáním způsobilých výdajů nepodnikatelských projektů s celkovými výdaji Prahy 9 zjistíme, že projekty odpovídají 55 % celkových výdajů rozpočtu městské části. Zároveň zjistíme, že projekty představují 2,3násobek kapitálových výdajů Prahy 9. A do třetice, že projekty předložené městskou částí odpovídají 39 % kapitálových výdajů Prahy 9 (při vlastní investici 8,4 mil. Kč). Obdobně lze v tabulkách 6 a 7 najít informace pro všechny městské části.

Nejvýznamněji (srovnáním způsobilých výdajů na projekty a kapitálových výdajů MČ – viz obrázek 10) přispěl program JPD 2 k rozpočtovým prostředkům v městských částech Dolní Chabry, Praha 14, Praha 8, Vinoř, Libuš, Praha 9, Dolní Počernice a Čakovice.

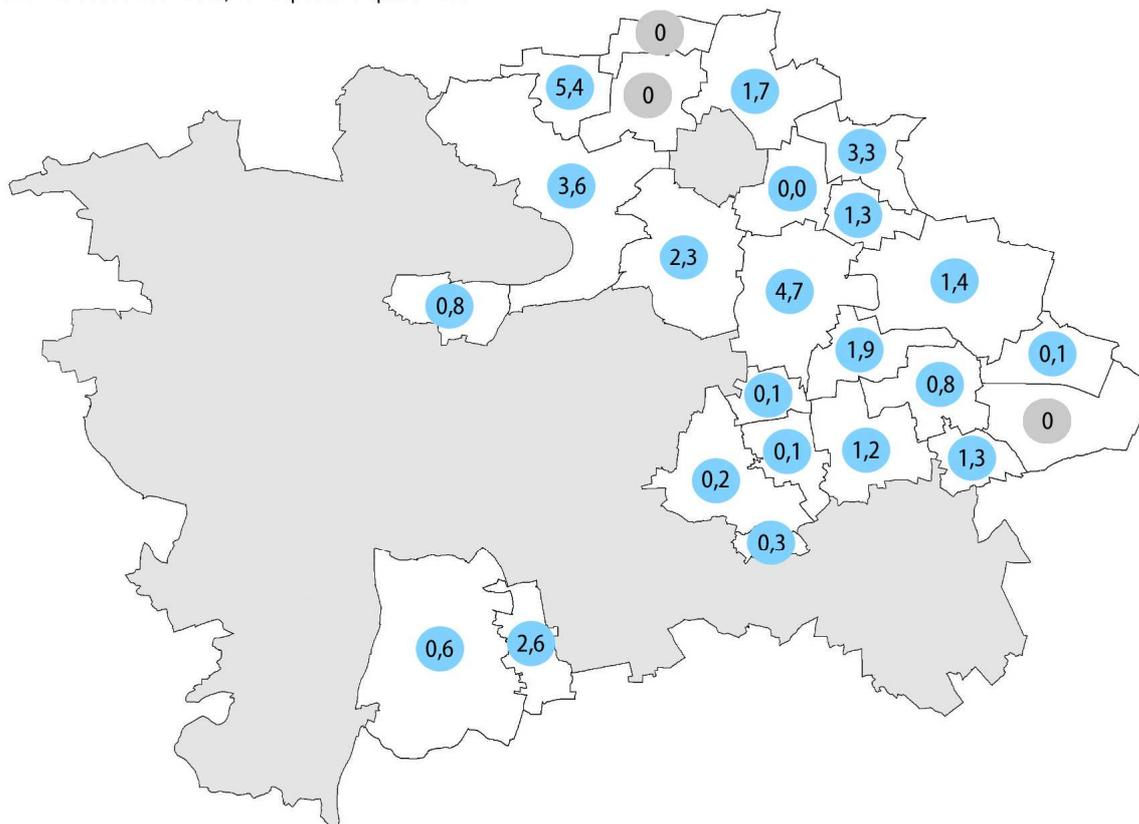
Největší projekty městských částí předložily Dolní Chabry („Multifunkční centrum Dolní Chabry“, 66,2 mil. Kč) a Praha 20 („Nové městské centrum Prahy 20 – kulturní památka Chvalský zámek“, 65,3 mil. Kč).

Tabulka 6

městská část	způsobilé výdaje (mimo 2.2.1) (v Kč)	žadatel MČ (v Kč)	spolufin. MČ (v Kč)	celk. výdaje MČ 2004-6 (tis. Kč)	kapitál. výdaje MČ 2004-6 (tis. Kč)
Praha 1	663 256 564	83 502 481	4 375 178	2 293 650	844 092
Praha 8	870 446 927	8 236 248	436 521	2 430 452	240 193
Praha 9	574 091 538	97 727 576	8 371 040	1 043 302	247 616
Praha 12	168 002 007	86 460 356	3 003 157	1 277 264	287 010
Praha 14	501 125 420	9 856 638	635 753	874 587	107 150
Praha 15	69 517 726	35 685 226	1 213 299	868 028	303 233
Praha 19	1 919 003	1 919 003	120 898	347 810	173 889
Praha 20	276 118 273	91 750 063	4 303 176	509 619	202 505
Praha 21	0	0	0	294 030	117 578
Běchovice	24 767 957	24 767 957	2 154 811	47 379	29 348
Březiněves	0	0	0	111 745	77 939
Čakovice	112 412 546	0	0	175 859	64 838
Dolní Chabry	66 209 238	66 209 238	2 780 788	50 438	12 339
Dolní Měcholupy	11 732 479	4 749 474	161 550	142 204	115 239
Dolní Počernice	145 585 661	63 007 944	7 502 563	117 311	75 414
Dubeč	13 657 176	0	0	51 231	11 122
Đáblice	0	0	0	94 931	37 001
Klánovice	13 398 943	13 398 943	804 339	151 433	92 355
Koloděje	19 046 874	19 046 874	799 969	32 106	15 170
Libuš	104 347 086	0	0	144 883	40 741
Petrovice	19 825 844	9 916 498	585 073	149 630	77 762
Satalice	88 646 083	88 646 083	13 057 761	111 762	70 289
Štěrboholy	13 267 716	13 267 716	0	169 204	145 969
Vinoř	76 541 269	8 330 217	491 483	53 236	23 216
projekty přiřazené k MČ	3 833 916 329	726 478 535	50 797 357	11 542 092	3 412 009

Obr. 10

Poměr způsobilých výdajů projektů JPD 2 a kapitálových výdajů městských částí
celkem za období 2004-2006; není započítáno opatření 2.2.1



Tabulka 7

městská část	počet projektů celkem	počet projektů předložených MČ	podíl ZV/CV (v %)	podíl ZV/KV (v %)	podíl ZVMC/KV (v %)
Praha 1	47	6	28,92	78,58	9,89
Praha 8	20	1	35,81	362,39	3,43
Praha 9	22	6	55,03	231,85	39,47
Praha 12	7	4	13,15	58,54	30,12
Praha 14	9	1	57,30	467,69	9,20
Praha 15	8	2	8,01	22,93	11,77
Praha 19	3	1	0,55	1,10	1,10
Praha 20	12	2	54,18	136,35	45,31
Praha 21	1	0	0,00	0,00	0,00
Běchovice	5	1	52,28	84,39	84,39
Březiněves	0	0	0,00	0,00	0,00
Čakovice	6	0	63,92	173,37	0,00
Dolní Chabry	1	1	131,27	536,57	536,57
Dolní Měcholupy	4	1	8,25	10,18	4,12
Dolní Počernice	7	4	124,10	193,05	83,55
Dubeč	1	0	26,66	122,79	0,00
Ďáblice	0	0	0,00	0,00	0,00
Klánovice	2	2	8,85	14,51	14,51
Koloděje	2	1	59,33	125,56	125,56
Libuš	2	0	72,02	256,13	0,00
Petrovice	3	1	13,25	25,50	12,75
Satalice	2	2	79,32	126,12	126,12
Štěrboholy	1	1	7,84	9,09	9,09
Vinoř	3	1	143,78	329,69	35,88
projekty přiřazené k MČ	168	38	33,22	112,37	0,21

Pozn.: ZV – způsobilé výdaje; CV – celkové výdaje rozpočtu MČ; KV – kapitálové výdaje MČ;
ZVMC – způsobilé výdaje projektů městských částí;

Závěr

Program JPD 2 splnil účel, do Prahy přivedl evropské dotace a přispěl tak k rozvoji města. Prostředky přidělené z Evropského fondu pro regionální rozvoj v rozsahu 2,06 mld. Kč byly vyčerpány téměř na 100 %⁸. K nim je nutné připočítat další 2,06 mld. Kč z veřejných zdrojů a 330 mil. Kč vložených podnikateli. Hlavní město získalo ke každé koruně z městského rozpočtu cca 4 Kč z dalších zdrojů (národních a evropských).

Údaje za městské části dokládají, že vybrané území mělo pro alokované prostředky dostatečnou absorpční kapacitu, tj. dostatečný potenciál vhodných projektů. Podrobnější zhodnocení bude obsahem až detailní analýzy přínosů celého programu.

Jak je zřejmé z předložených údajů, úspěšné nebyly pouze městské části blízko centra nebo s velkou rozlohou jako Praha 1, Praha 8, Praha 9, které dosáhly na největší objemy dotací. V přepočtu na obyvatele si velice dobře vedly i menší městské části jako Dolní Počernice, Satalice, Vinoř, Koloděje, Dolní Chabry aj. Výrazně si tak navýšily své příjmy a realizovaly projekty např. v oblasti zlepšení životního prostředí, veřejné infrastruktury nebo informačních technologií, na které by za normálních podmínek obtížně sháněly prostředky.

Vybraných 24 městských částí mělo zcela mimořádnou příležitost získat dodatečné finanční prostředky a některé z nich ji také příkladně využily. V současném programovém období si již konkuruje všech 57 městských částí. Dotace jsou nyní k dispozici v Operačním programu Praha - Konkurenceschopnost, který svým zaměřením navazuje na JPD 2 a je na něj přiděleno 3krát více finančních zdrojů.

Můžeme rovněž konstatovat, že se městu ve spolupráci s řídicím orgánem, Ministerstvem pro místní rozvoj, podařilo úspěšně zvládnout administraci spojenou s čerpáním strukturálních fondů. Praha tak získala potřebné zkušenosti, které zhodnotí v programovém období 2007-13 tentokrát však jako řídicí orgán dvou operačních programů.

⁸ Zdroj Ministerstvo pro místní rozvoj.

Včetně technické pomoci, kterou jsme v analýze ponechali stranou.

Příloha č. 1

**Přehled financí programu JPD 2
podle opatření a podle městských částí**

Souhrnné údaje za všechny projekty programu JPD 2 podle opatření

opatření	počet projektů	způsobilé výdaje (v Kč)	příspěvek z ERDF (v Kč)	národní veřejné (v Kč)				soukromé prostředky (v Kč)
				národní veřejné celkem	národní veřejné prostředky (2.2.1) / hl.m. Praha (ost.)	příspěvek MČ	příspěvek státu	
1.1	15	1 241 401 839 100,00%	620 700 919 50,00%	620 700 920 50,00%	200 515 330 16,15%	0 0,00%	420 185 590 33,85%	0 0,00%
1.2	25	1 195 947 697 100,00%	597 972 848 50,00%	597 974 849 50,00%	303 937 844 25,41%	26 098 788 2,18%	267 938 217 22,40%	0 0,00%
1.3	35	825 032 230 100,00%	412 517 115 50,00%	412 515 115 50,00%	162 749 539 19,73%	16 419 384 1,99%	233 346 193 28,28%	0 0,00%
Priorita 1	75	3 262 381 766 100,00%	1 631 190 882 50,00%	1 631 190 884 50,00%	667 202 712 20,45%	42 518 171 1,30%	921 470 001 28,25%	0 0,00%
2.1	11	410 668 642 100,00%	207 801 398 50,60%	202 867 243 49,40%	70 892 891 17,26%	0 0,00%	131 974 352 32,14%	0 0,00%
2.2.1	67	459 172 250 100,00%	64 214 654 13,98%	64 214 654 13,98%	64 214 654 13,98%	0 0,00%	0 0,00%	330 742 943 72,03%
2.2.2	6	189 155 833 100,00%	94 577 916 50,00%	94 577 917 50,00%	60 144 334 31,80%	7 225 490 3,82%	27 208 093 14,38%	0 0,00%
2.3	14	134 653 833 100,00%	67 359 714 50,02%	67 294 120 49,98%	50 476 208 37,49%	3 629 496 2,70%	13 188 417 9,79%	0 0,00%
Priorita 2	98	1 193 650 558 100,00%	433 953 682 36,36%	428 953 934 35,94%	245 728 086 20,59%	10 854 986 0,91%	172 370 862 14,44%	330 742 943 27,71%
celkem	173	4 456 032 325 100,00%	2 065 144 564 46,34%	2 060 144 818 46,23%	912 930 798 20,49%	53 373 157 1,20%	1 093 840 863 24,55%	330 742 943 7,42%

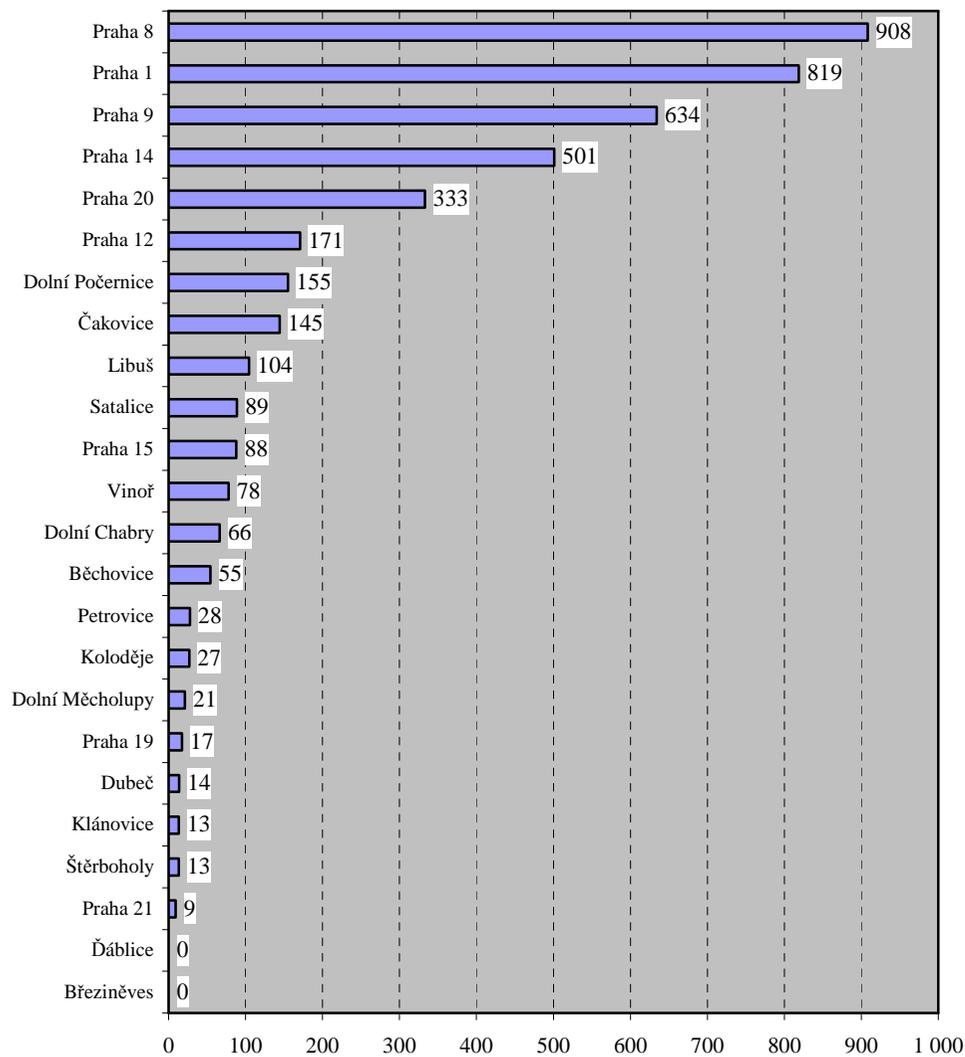
Zdroj: Odbor fondů EU MHMP, Centrum pro regionální rozvoj

Souhrnné údaje za všechny projekty programu JPD 2 podle městských částí

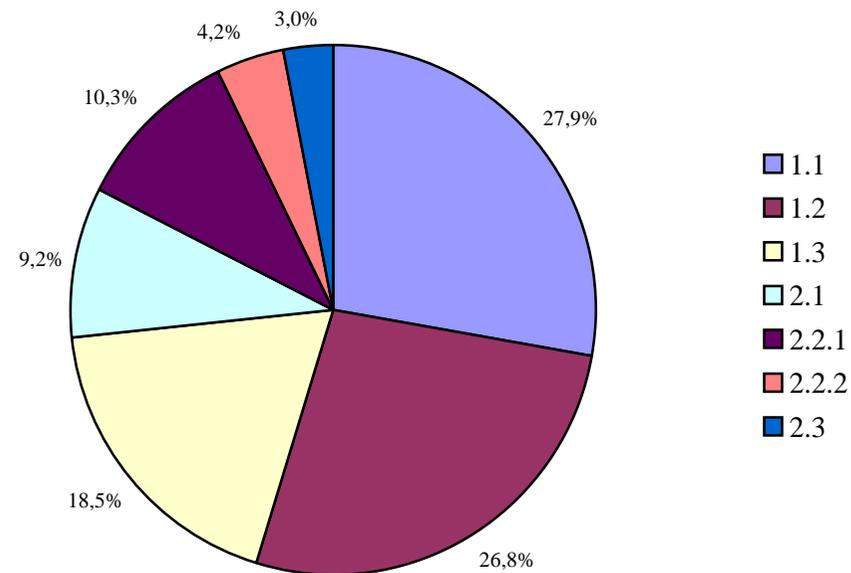
městská část	způsobilé výdaje (v Kč)	příspěvek z ERDF (v Kč)	národní veřejné (v Kč)				soukromé prostředky (pouze 2.2.1) (v Kč)	počet projektů	průměrný počet obyvatel 2004-2006
			národní veřejné celkem	národní veřejné prostředky (2.2.1) / hl. m. Praha (ost.)	příspěvek MČ	příspěvek státu (mimo 2.2.1)			
Praha 1	818 810 780	358 454 385	358 481 403	187 626 716	6 046 583	164 808 103	101 874 992	47	31 913
Praha 8	908 134 340	440 635 140	440 637 139	192 194 367	436 521	248 006 252	26 862 061	20	99 817
Praha 9	634 193 959	294 522 939	295 057 324	113 926 684	8 371 040	172 759 600	44 613 697	22	44 335
Praha 12	170 877 807	84 432 373	84 432 374	34 747 883	3 003 157	46 681 334	2 013 060	7	54 253
Praha 14	501 125 420	250 562 710	250 562 710	95 486 023	1 540 147	153 536 539	0	9	41 519
Praha 15	87 859 610	37 510 144	37 510 145	17 754 828	1 213 299	18 542 019	12 839 320	8	27 621
Praha 19	17 324 003	3 270 251	3 270 252	2 953 616	120 898	195 738	10 783 500	3	4 958
Praha 20	332 853 054	148 204 760	142 643 606	60 747 372	4 303 176	77 593 058	42 004 687	12	13 670
Praha 21	9 300 210	1 395 032	1 395 032	1 395 032	0	0	6 510 147	1	8 144
Běchovice	54 503 798	16 125 281	16 125 280	8 026 159	2 154 811	5 944 310	22 253 238	5	3 334
Březiněves	0	0	0	0	0	0	0	0	729
Čakovice	144 514 038	60 151 373	60 151 373	29 631 367	0	30 520 006	24 211 292	6	6 396
Dolní Chabry	66 209 238	33 104 619	33 104 619	15 228 125	2 780 788	15 095 706	0	1	2 986
Dolní Měcholupy	21 034 146	7 262 490	7 260 490	3 181 360	161 550	3 917 580	6 511 167	4	1 331
Dolní Počernice	155 260 661	74 244 079	74 244 082	33 044 216	7 502 563	33 697 303	6 772 500	7	1 956
Dubeč	13 657 176	6 828 588	6 828 588	3 004 579	0	3 824 009	0	1	2 310
Ďáblice	0	0	0	0	0	0	0	0	2 653
Klánovice	13 398 943	6 699 472	6 699 472	2 643 051	804 339	3 252 082	0	2	2 802
Koloděje	27 148 974	10 738 752	10 738 752	5 596 096	799 969	4 342 687	5 671 470	2	1 067
Libuš	104 347 086	52 173 543	52 173 543	20 556 864	0	31 616 679	0	2	9 124
Petrovice	27 884 682	11 121 748	11 121 748	5 500 724	585 073	5 035 951	5 641 186	3	6 117
Satalice	88 646 083	44 323 042	44 323 042	16 871 190	13 057 761	14 394 091	0	2	1 892
Štěrboholy	13 267 716	6 633 858	6 633 858	3 781 299	0	2 852 559	0	1	1 155
Vinoř	78 041 269	38 495 634	38 495 635	26 531 410	491 483	11 472 742	1 050 000	3	2 989
projekty přiřazené k MČ celkem	4 288 392 991	1 986 890 210	1 981 890 464	880 428 960	53 373 157	1 048 088 347	319 612 317	168	373 072
nepřiřazené projekty celkem	167 639 334	78 254 354	78 254 354	32 501 838	0	45 752 515	11 130 626	5	
celkem	4 456 032 325	2 065 144 564	2 060 144 818	912 930 798	53 373 157	1 093 840 863	330 742 943	173	373 072

Zdroj: Odbor fondů EU MHMP, Centrum pro regionální rozvoj

**Městské části podle výše celkových způsobilých výdajů
(v mil. Kč)**



Podíl opatření na celkovém objemu způsobilých výdajů



Příloha č. 2

Seznam projektů programu JPD 2

Část 1

Seznam podpořených projektů zařazených do analýzy

(podle priorit a opatření; projekty seřazeny podle pořadí, v jakém byly předloženy)

Symbolem jsou označeny projekty předložené Magistrátem hl. m. Prahy (●) a městskými částmi (●)

Priorita 1 - Revitalizace a rozvoj městského prostředí

Opatření 1.1 - Dopravní systémy podporující přeměnu městského prostředí

název	číslo	umístění - MČ	způsobilé výdaje (v Kč)	příspěvek z ERDF (v Kč)	příspěvek HMP (v Kč)	příspěvek MČ (v Kč)	příspěvek státu (v Kč)
Výtahy ve stanici metra Florenc B - bezbariérové zpřístupnění	004	Praha 8	59 690 000	29 845 000	10 087 610	0	19 757 390
Dopravní modelování	020	Praha 1	4 000 000	2 000 000	676 000	0	1 324 000
Rekonstrukce tramvajové trati Sokolovská	092	Praha 9	138 484 000	69 242 000	22 295 924	0	46 946 076
Zlepšení dopravní obslužnosti rozvojového území Vysočany - Sokolovská ulice úsek Balabenka - Na Břehu	● 093	Praha 9	90 191 470	45 095 735	14 520 827	0	30 574 908
Broumarská - 2. etapa	● 095	Praha 14	199 667 600	99 833 800	32 146 484	0	67 687 316
Broumarská - 1. etapa	● 144	Praha 14	23 278 608	11 639 304	3 747 856	0	7 891 448
Křížkova 7. etapa - Thámova	● 145	Praha 8	12 172 010	6 086 005	1 959 694	0	4 126 311
Šaldova ulice	● 146	Praha 8	37 379 094	18 689 547	6 018 034	0	12 671 513
SSZ Průmyslová - Ke Kablu	● 147	Praha 15	6 550 484	3 275 242	1 054 628	0	2 220 614
Pobřežní III, 1. etapa - Komunikace	● 148	Praha 8	179 302 868	89 651 434	28 867 762	0	60 783 672
Modernizace kabelové sítě MR Klárov - Štefánikův most	167	Praha 1	99 747 900	49 873 950	16 059 412	0	33 814 538
Lanová dráha Petřín - sanace zárubních zdí	168	Praha 1	52 573 845	26 286 922	8 464 390	0	17 822 533
Podjezd Chlumecká, komunikace 5, 6, 7	● 204	Praha 14	143 805 670	71 902 835	23 152 713	0	48 750 122
Pobřežní III, 2. etapa - Komunikace	● 284	Praha 8	140 110 690	70 055 345	22 697 932	0	47 357 413

Opatření 1.2 - Regenerace poškozených a nevhodně využívaných ploch

název	číslo	umístění - MČ	způsobilé výdaje (v Kč)	příspěvek z ERDF (v Kč)	příspěvek HMP (v Kč)	příspěvek MČ (v Kč)	příspěvek státu (v Kč)
Rokytká - Rekonstrukce Velkého Počernického rybníka	● 010	Dolní Počernice	73 549 039	36 774 520	20 299 535	0	16 474 985
Nové městské centrum Prahy 20 - kulturní památka Chvalský zámek	● 099	Praha 20	65 298 812	32 649 406	15 018 726	2 742 551	14 888 129

název	číslo	umístění - MČ	způsobilé výdaje (v Kč)	příspěvek z ERDF (v Kč)	příspěvek HMP (v Kč)	příspěvek MČ (v Kč)	příspěvek státu (v Kč)
Regenerace parku na nábřeží Ludvíka Svobody	● 105	Praha 1	31 422 938	15 711 469	7 227 275	1 549 672	6 934 522
Oprava jezu Petrovice	● 108	Petrovice	9 909 346	4 954 673	2 695 342	0	2 259 331
Rekonstrukce Fürstenberské zahrady	● 114	Praha 1	150 432 875	75 216 437	40 917 743	0	34 298 695
Revitalizace skládky v Dolních Počernicích	● 115	Dolní Počernice	9 028 678	4 514 339	2 455 801	0	2 058 538
Revitalizace zahrady ZŠ Lyčkovo náměstí 6 Praha 8	● 122	Praha 8	8 236 248	4 118 124	1 894 337	436 521	1 787 266
"Multifunkční centrum Dolní Chabry" - revitalizace statku na Hrušovanském náměstí	● 125	Dolní Chabry	66 209 238	33 104 619	15 228 125	2 780 788	15 095 706
Rekultivace kolodějské lokality "Skála" - přeměna území ze skládky na park	● 143	Koloděje	19 046 874	9 523 437	4 380 781	799 969	4 342 687
Revitalizace Čimického rybníka	● 169	Praha 8	7 133 076	3 566 538	1 940 197	0	1 626 341
Zajištění přítoku do nádrže Černý Most - revitalizace	● 170	Praha 14	12 751 165	6 375 583	3 468 317	0	2 907 266
Nábřeží Na Františku - opěrná zeď včetně náplavky	● 171	Praha 1	95 812 850	47 906 425	26 061 095	0	21 845 330
Rekonstrukce zdi Lobkovické zahrady s přilehlým schodištěm v parku na Petříně	● 180	Praha 1	17 541 144	8 770 572	4 771 191	0	3 999 381
Revitalizace Kyjského rybníka	● 181	Praha 14	89 947 448	44 973 724	24 465 706	0	20 508 018
Stavba 0012 Protipovodňová opatření na ochranu hl. m. Prahy, Etapa 0003, část 23 Provizorní ochrana Karlína; dodávka mobilních čerpadel	● 203	Praha 8	18 999 992	9 499 996	5 167 998	0	4 331 998
Pobřežní III. etapa 1. infrastruktura	● 207	Praha 8	51 730 835	25 865 418	14 070 787	0	11 794 630
Park Přátelství - revitalizace	● 292	Praha 9	36 739 513	18 369 757	5 951 801	4 298 523	8 119 432
Pobřežní III., 2. etapa - infrastruktura	● 294	Praha 8	66 290 604	33 144 302	18 495 637	0	14 650 665
Maniny - příprava území	● 297	Praha 8	225 647 842	112 823 921	62 955 748	0	49 868 173
Revitalizace Toulcova dvora	● 343	Praha 15	27 282 016	13 641 008	7 775 375	0	5 865 633
Park Hrušov	● 350	Štěrboholy	13 267 716	6 633 858	3 781 299	0	2 852 559
Revitalizace historického centra zámeckého areálu v Dolních Počernicích - likvidace ekologických zátěží, zvýšení atraktivity a příprava pro rozvoj podporovaného území	● 362	Dolní Počernice	19 508 931	9 754 466	0	5 560 046	4 194 420
Regenerace plochy pro výstavbu multifunkčního sportoviště v MČ Praha-Satalice	● 363	Satalice	27 827 083	13 913 542	0	7 930 719	5 982 823
Botanická zahrada SOŠ v Praze 9 – obnova historicky cenného území a likvidace ekologických zátěží	364	Praha 9	34 132 721	17 066 361	9 727 826	0	7 338 535
Revitalizace koryta Rokytky v prostorách retenční nádrže Čihadla	● 371	Praha 14	18 200 714	9 100 357	5 187 204	0	3 913 154

Opatření 1.3 - Veřejná infrastruktura zlepšující kvalitu života zejména na sídlištích

název	číslo	umístění - MČ	způsobilé výdaje (v Kč)	příspěvek z ERDF (v Kč)	příspěvek HMP (v Kč)	příspěvek MČ (v Kč)	příspěvek státu (v Kč)
Zkvalitnění veřejné infrastruktury ve vybraných lokalitách městské části Praha 12 - Etapa 2005	● 005	Praha 12	5 513 159	2 756 580	1 091 606	168 151	1 496 823
Výstavba nového zařízení "CHRÁNĚNÉHO KOMUNITNÍHO BYDLENÍ" pro duševně hendikepované se zajištěním služeb psychosociální rehabilitace v rámci rozšíření projektu "PSYCHOSOCIÁLNÍ SÍŤ"	007	Praha 8	11 155 761	5 577 881	2 549 091	0	3 028 789
Víceúčelové sportoviště s rekreační plochou	014	Praha 9	2 798 000	1 399 000	559 600	0	839 400
Vybudování přírodního amfiteátru v rámci rehabilitace zámeckého parku v Dolních Počernicích s podporou ze strukturálních fondů EU	● 016	Dolní Počernice	10 853 493	5 426 746	2 148 992	331 032	2 946 723
Doplnění sítě technické infrastruktury v nedostatečně vybavené lokalitě Praha-Čakovice	● 022	Čakovice	112 412 546	56 206 273	25 686 267	0	30 520 006
Úprava parku v Dolních Měcholupech	● 030	Dolní Měcholupy	4 749 474	2 375 737	822 005	161 550	1 390 182
Zkvalitnění veřejné infrastruktury ve vybraných lokalitách městské části Praha 12 - Etapa 2005/2006	● 031	Praha 12	52 147 197	26 073 598	9 021 465	1 773 006	15 279 128
Vybudování dětského domova rodinného typu v Praze 15-Dolní Měcholupy	034	Dolní Měcholupy	4 657 512	2 328 756	964 105	0	1 364 651
Víceúčelové hřiště 24 x 45 Horní Měcholupy	● 035	Praha 15	4 358 361	2 179 180	753 996	148 185	1 277 000
Rekonstrukce a dostavba areálu sportovních a volnočasových aktivit Hostivař - II etapa	● 036	Praha 15	31 326 865	15 663 433	5 419 548	1 065 114	9 178 772
Společné kulturní centrum městských částí Praha Dolní Počernice a Praha 14	● 038	Dolní Počernice	22 674 605	11 337 303	3 922 706	770 938	6 643 659
Parkový a oddychový areál Běchovice	● 040	Běchovice	24 767 957	12 383 979	4 284 857	2 154 811	5 944 310
Doplnění technické infrastruktury v nedostatečně vybavené lokalitě Praha-Libuš	● 045	Libuš	59 000 000	29 500 000	12 213 000	0	17 287 000
Veřejný oddechový a sportovní areál - VOSA	● 096	Praha 12	18 000 000	9 000 000	2 898 000	1 062 000	5 040 000
Revitalizace a rozšíření dětského hřiště ve Vrchlického sadech	● 103	Praha 1	12 173 700	6 086 850	1 947 792	730 422	3 408 636

název	číslo	umístění - MČ	způsobilé výdaje (v Kč)	příspěvek z ERDF (v Kč)	příspěvek HMP (v Kč)	příspěvek MČ (v Kč)	příspěvek státu (v Kč)
Nové centrum Klánovic - hřiště pro děti a mládež, zelené plochy pro širokou veřejnost – předpoklad příjemného života a bydlení	● 106	Klánovice	10 638 600	5 319 300	1 712 815	627 677	2 978 808
Víceúčelové plochy na sídlišti Petrovice	● 107	Petrovice	9 916 498	4 958 249	1 596 556	585 073	2 776 620
Sportovně volnočasový areál Freestyle Park Modřany - revitalizace ploch bývalé výroby prefabrikátů	116	Praha 12	55 339 125	27 669 563	10 097 479	0	17 572 083
Stavba č. 0083 Horní Počernice - ČOV Svěpravice, etapa 0003 - Evropská	● 117	Praha 20	99 647 131	49 823 565	21 922 369	0	27 901 197
Technická vybavenost Dubeč, etapa 0008 Dubeč - Netlucká	● 119	Dubeč	13 657 176	6 828 588	3 004 579	0	3 824 009
Dopravní hřiště na sídlišti Prosek	● 157	Praha 9	17 954 174	8 977 090	2 890 623	1 059 291	5 027 170
Revitalizace pěší zóny na sídlišti Prosek - 1. etapa	● 159	Praha 9	11 417 334	5 708 666	1 838 191	673 623	3 196 854
Letní scéna Chvalský zámek - zlepšení kvality života a veřejné infrastruktury v MČ Praha 20	● 173	Praha 20	26 451 251	13 225 625	4 258 651	1 560 625	7 406 350
Kulturně vzdělávací, školící a informační centrum Praha Vinoř	● 174	Vinoř	8 330 217	4 165 108	1 341 165	491 483	2 332 461
Revitalizace sportovního areálu Masná	199	Praha 1	28 328 897	14 164 449	4 560 953	1 671 405	7 932 091
Revitalizace a rozšíření dětského hřiště Kampa	● 200	Praha 1	8 145 827	4 072 914	1 311 478	480 604	2 280 832
TV Horní Počernice, etapa 0014 - kanalizace Otovická, část II.	● 202	Praha 20	31 439 000	15 719 500	6 916 580	0	8 802 920
Rekonstrukce a modernizace veřejné knihovny Ďáblice - nové a kvalitnější služby pro obyvatele sídliště	214	Praha 8	12 310 447	6 155 224	2 708 298	0	3 446 925
Výstavba dětského domova rodinného typu v městské části Praha 15-Dolní Měcholupy, III. etapa - Vybavení dětského domova	277	Dolní Měcholupy	2 325 493	1 162 747	0	0	1 162 747
Modřanské výhledy - Nad Vinicí, Barunčina	● 345	Praha 12	10 800 000	5 400 000	2 700 000	0	2 700 000
Centrum WELCOME	351	Praha 14	2 617 577	1 308 789	0	654 394	654 394
JAHODA - Centrum komunitních aktivit	357	Praha 14	1 000 000	500 000	0	250 000	250 000
Výstavba dětského hřiště v areálu Centra volného času Praha 9	358	Praha 9	643 500	321 750	160 875	0	160 875

Priorita 2 - Vytváření podmínek budoucí prosperity vybraného území

Opatření 2.1 - Zvýšení kvality partnerství veřejného a soukromého sektoru, neziskového sektoru, vědy a výzkumu

název	číslo	umístění - MČ (v Kč)	způsobilé výdaje (v Kč)	příspěvek z ERDF (v Kč)	příspěvek HMP (v Kč)	příspěvek MČ (v Kč)	příspěvek státu (v Kč)
Poradenské centrum Prosperita	012	Praha 8	20 648 700	10 324 350	3 696 117	0	6 628 233

název	číslo	umístění - MČ (v Kč)	způsobilé výdaje (v Kč)	příspěvek z ERDF (v Kč)	příspěvek HMP (v Kč)	příspěvek MČ (v Kč)	příspěvek státu (v Kč)
Centrum pro přenos poznatků a technologií Univerzity Karlovy v Praze	015	Praha 1	15 556 062	7 778 031	2 784 535	0	4 993 496
Centrum inovací a transferu technologií Praha	039	Praha 9	26 080 520	13 040 260	4 877 057	0	8 163 203
Inovační a informační centrum využívání technologie geopolymérů v Praze a podpora jejich výzkumu	042	Praha 8	19 638 760	9 819 380	3 672 448	0	6 146 932
Inovační centrum a podnikatelský inkubátor	160	Praha 9	143 167 523	71 283 762	26 232 424	0	45 651 337
Centrum celoživotního vzdělávání v elektrotechnice a IT	187	Praha 9	39 977 840	19 988 920	7 355 920	0	12 633 000
Pražské centrum inovací a vzdělávání České stavební akademie	194	Praha 1	24 140 000	12 070 000	4 441 760	0	7 628 240
Centrum výzkumných kontraktů	278	Praha 1	11 014 792	5 507 395,75	2 026 721,63	0	3 480 674,12
Barrande I - Vědecko-výzkumné centrum kulturního dědictví České republiky	305	Praha 20	53 282 079	29 421 617	5 266 000	0	18 594 462
Inovační biomedicínské centrum ÚEM AV ČR	307	Libuš	45 347 086	22 673 543	8 343 864	0	14 329 679
Informační centrum Akademie věd ČR pro inovace	360	Praha 1	11 815 280	5 894 140	2 196 044	0	3 725 096

Opatření 2.2 - Podpora malého a středního podnikání; příznivé podnikatelské prostředí

Dílčí opatření 2.2.1 - Grantová schémata na rozvoj MSP

název	číslo	umístění - MČ	způsobilé výdaje (v Kč)	příspěvek z ERDF (v Kč)	národní veřejné prostředky (v Kč)	soukromé prostředky (v Kč)
Rozšíření kapacity dokončovacích zpracování tiskovin ve společnosti AF BKK s. r. o.	085	Praha 9	9 470 000	1 420 499	1 420 499	6 629 002
Vybavení hotelu Kampa Garden	086	Praha 1	4 753 341	713 001	713 001	3 327 339
Výstavba víceúčelové haly pro podporu stavebních činností	087	Praha 20	8 301 955	1 245 293	1 245 293	5 811 369
Novostavba administrativně výrobního objektu	088	Čakovice	14 939 254	1 429 000	1 429 000	12 081 254
Přístavba nové administrativně provozní budovy v areálu MOOPEX a. s., Poděbradská 46, Praha 9 a následné rozšíření společnosti	089	Praha 9	18 000 000	1 429 000	1 429 000	15 142 000
Rekonstrukce podzemních prostor bývalého klubu Bílý Koníček	090	Praha 1	3 573 987	536 098	536 098	2 501 791
Pořízení dálkově řízeného tiskového stroje	217	Petrovice	8 058 838	1 208 826	1 208 826	5 641 186
Centrum českých delikates Patriot-x	218	Praha 1	8 580 000	1 287 000	1 287 000	6 006 000

název	číslo	umístění - MČ	způsobilé výdaje (v Kč)	příspěvek z ERDF (v Kč)	národní veřejné prostředky (v Kč)	soukromé prostředky (v Kč)
Šicí dílna a vzorkovna	219	Praha 8	5 015 500	752 325	752 325	3 510 850
Vydavatelské a logistické centrum SEVT	220	Praha 8	9 498 333	1 424 750	1 424 750	6 648 833
Rekonstrukce přízemního podlaží v domě U zlatého jednorozce	222	Praha 1	8 811 500	1 321 725	1 321 725	6 168 050
Rozšíření nabídky polygrafických služeb o výrobu tiskovin, navazující na grafické a technické DTP zpracování	249	Praha 1	9 432 000	1 414 800	1 414 800	6 602 400
Přístavba skladové části výrobní haly společností TECOM paper	250	Praha 19	9 195 000	1 379 250	1 379 250	6 436 500
Pořízení nové technologie společností GEMA-Infos	251	Čakovice	4 031 000	604 650	604 650	2 821 700
Rekonstrukce budovy firmy ComAp spol. s r. o. za účelem rozvoje činnosti	257	Praha 8	10 819 560	1 382 498	1 382 498	8 054 564
Obnova kulturní památky Chvalská tvrz pro rozvoj cestovního ruchu	258	Praha 20	15 446 688	1 387 500	1 387 500	12 671 688
Nákup vybavení a rozšíření provozovny AZX s. r. o.	259	Praha 15	1 473 180	220 977	220 977	1 031 226
Modernizace a rozšíření výrobní kapacity společnosti KAPATEX	261	Čakovice	1 602 000	240 300	240 300	1 121 400
Vybudování střediska pro výrobu 2D a 3D modelů za účelem zvýšení konkurenceschopnosti a rozšíření produktové nabídky společnosti Cocoon s. r. o.	262	Praha 1	9 142 000	1 371 300	1 371 300	6 399 400
Hotel André - přestavba budovy na hotel	263	Praha 8	9 255 000	1 388 250	1 388 250	6 478 500
Přístavba haly a zázemí pro rozšíření výroby	264	Dolní Měcholupy	9 301 667	1 395 250	1 395 250	6 511 167
Modernizace výrobní linky firmy RUPA spol. s r. o.	373	Praha 15	1 961 805	294 270	294 270	1 373 265
High-tech technologie a konkurenceschopnost ve výrobě plošných spojů	314	Běchovice	9 352 712	1 397 750	1 397 750	6 557 212
Modernizace Informačního Systému Společnosti SPEED PRESS Plus a. s.	315	Praha 9	4 288 800	643 320	643 320	3 002 160
Projekt Průmyslová zóna Horní Počernice	316	Praha 20	4 687 180	703 077	703 077	3 281 026
Modernizace a rozšíření výrobní kapacity PEKAŘSTVÍ MORAVEC	317	Praha 20	4 191 000	628 650	628 650	2 933 700
Modernizace firmy GUARANT International za účelem zefektivnění stávajících služeb, rozšíření pracovních míst a nabízených služeb	318	Praha 1	1 524 514	228 677	228 677	1 067 160
Modernizace a dovybavení multimediálního klubu Rock Café	319	Praha 1	4 320 000	648 000	648 000	3 024 000
eMerite - redakční a publikační systém pro správu	320	Praha 1	3 965 000	594 750	594 750	2 775 500

název	číslo	umístění - MČ	způsobilé výdaje (v Kč)	příspěvek z ERDF (v Kč)	národní veřejné prostředky (v Kč)	soukromé prostředky (v Kč)
internetových stránek orgánů veřejné správy i komerčních firem						
Pražský hrad - Vikárka	321	Praha 1	4 155 400	623 310	623 310	2 908 780
Dytron s. r. o. - nákup CNC svislého obráběcího centra	322	Praha 19	6 210 000	931 500	931 500	4 347 000
Komerční web server integrující prodej služeb v oblasti turistického ruchu a nemovitostí	323	Praha 1	6 676 000	1 001 400	1 001 400	4 673 200
ACM - 4 verze 7. 0	324	Praha 12	2 875 800	431 370	431 370	2 013 060
Rozvoj společnosti pořízením nové technologie	325	Čakovice	1 831 000	274 650	274 650	1 281 700
Rozšíření a zkvalitnění služeb BELLAGIO Hotelu Prague	330	Praha 1	1 827 114	274 067	274 067	1 278 980
Rezidence & Wellness Blatov	335	Praha 21	9 300 210	1 395 032	1 395 032	6 510 147
Hrubá stavba - skladová a administrativní budova INDECO CZ	336	Čakovice	9 698 238	1 396 500	1 396 500	6 905 238
Nákup nástrojařského obráběcího centra pro zdokonalení výroby	337	Koloděje	8 102 100	1 215 315	1 215 315	5 671 470
Pořízení automatické optické inspekce neosazených desek s plošnými spoji	339	Praha 9	4 659 100	698 865	698 865	3 261 370
Restaurace "Galileo"	340	Praha 15	5 333 566	800 035	800 035	3 733 496
Rozšíření mobilní výroby MAREKA SERVICES s. r. o.	341	Praha 1	1 994 880	299 232	299 232	1 396 416
Pořízení nového mobilního jeřábu	372	Běchovice	14 331 119	1 435 750	1 435 750	11 459 619
Rozšíření výroby obalových materiálů	374	Dolní Počernice	9 675 000	1 451 250	1 451 250	6 772 500
Implementace clientského informačního systému a aplikací ke zpracování dat za účelem zvýšení konkurenceschopnosti společnosti Silk s. r. o.	375	Praha 1	5 350 000	802 500	802 500	3 745 000
Nákup nátiskového zařízení za účelem zvýšení konkurenceschopnosti společnosti Silk s. r. o.	376	Praha 1	3 817 000	572 550	572 550	2 671 900
Modernizace zázemí Kina Paláce Lucerna	379	Praha 1	3 344 250	501 638	501 638	2 340 975
Stavební úpravy prostor domu ve Valdštejské ulici č. 288 v Praze 1 pro ubytování v soukromí a pro rychlé občerstvení	381	Praha 1	7 246 748	1 087 012	1 087 012	5 072 724
Projekt rozvoje společnosti ap-connect a. s.	382	Praha 1	1 010 840	151 626	151 626	707 588
Projekt RedOne	384	Praha 1	11 474 000	1 500 000	1 500 000	8 474 000
Rozvoj společnosti Calamarus pořízením nové technologie	385	Praha 9	8 000 000	1 200 000	1 200 000	5 600 000
Vybudování skladového hospodářství a přístavba administrativního zázemí společnosti AKROS CZ	386	Vinoř	1 500 000	225 000	225 000	1 050 000

název	číslo	umístění - MČ	způsobilé výdaje (v Kč)	příspěvek z ERDF (v Kč)	národní veřejné prostředky (v Kč)	soukromé prostředky (v Kč)
Vzdělání = investice do naší budoucnosti	387	Praha 8	3 099 020	464 853	464 853	2 169 314
Dálkový systém řízení zdrojů tepla a chladu - Inteligentní energetický dispečink pro optimalizaci a řízení spotřeby elektřiny, plynu, tepla a páry	388	Praha 1	9 899 900	1 484 985	1 484 985	6 929 930
Rozšíření polygrafické výroby v oblasti digitálního a knihařského zpracování tiskovin za účelem zvýšení konkurenceschopnosti společnosti Signature s. r. o.	389	Praha 1	9 430 000	1 414 500	1 414 500	6 601 000
Rozvoj společnosti Ing. Václava Fabiána	390	Praha 20	11 437 779	1 500 000	1 500 000	8 437 779
Pořízení tiskového stroje	391	Praha 15	9 573 333	1 436 000	1 436 000	6 701 333
Pořízení nové technologie a nemovitosti společností Vokoun & Pokorný s. r. o.	393	Běchovice	3 702 010	555 302	555 302	2 591 407
Nákup CNC obráběcího centra pro THHT Praha, s. r. o.	394	Praha 9	6 372 521	955 878	955 878	4 460 765
Technologické vybavení golfového indooru při Hotelu STEP	395	Praha 9	9 312 000	1 396 800	1 396 800	6 518 400
Výstavba provozovny pro distribuci nábytkářských hran v Horních Počernicích	396	Praha 20	4 190 000	628 500	628 500	2 933 000
Nákup nemovitosti pro společnost TPB STEEL	397	Běchovice	2 350 000	352 500	352 500	1 645 000

Dílní opatření 2.2.2 - Příznivé podnikatelské prostředí

název	číslo	umístění - MČ	způsobilé výdaje (v Kč)	příspěvek z ERDF (v Kč)	příspěvek HMP (v Kč)	příspěvek MČ (v Kč)	příspěvek státu (v Kč)
Výstavba informačního, poradenského a školicího střediska pro Centrum dalšího rozvoje regionu Praha-Severovýchod	● 098	Praha 9	14 975 000	7 487 500	4 163 050	1 257 900	2 066 550
Regionální informační centrum v Dolních Počernicích s veřejně přístupným internetem	● 100	Dolní Počernice	9 970 915	4 985 457	2 765 932	840 548	1 378 978
Zlepšení kvality podnikatelského prostředí v oblasti cestovního ruchu a sportu výstavbou provozní budovy sportoviště v Praze – Satalicích	● 101	Satalice	60 819 000	30 409 500	16 871 190	5 127 042	8 411 268
Informační, studijní a vzdělávací centrum Franze Kafky	109	Praha 1	8 977 340	4 488 670	2 870 953	0	1 617 717
Revitalizace památkově chráněného objektu SO 03 v areálu zámku Ctěnice na gastronomickou a ubytovací kapacitu	153	Vinoř	68 211 052	34 105 526	24 965 245	0	9 140 281
Modrý klíč - chráněná pracoviště pro lidi s mentálním postižením I	190	Praha 12	26 202 526	13 101 263	8 507 964	0	4 593 300

Opatření 2.3 - Rozvoj strategických služeb na podporu informační společnosti v Praze

název	číslo	umístění - MČ	způsobilé výdaje (v Kč)	příspěvek z ERDF (v Kč)	příspěvek HMP (v Kč)	příspěvek MČ (v Kč)	příspěvek státu (v Kč)
Vývoj systémového SW pro IP monitoring	001	Praha 9	888 388	477 000	0	0	411 388
Web Grid Praha 1	● 006	Praha 1	17 960 016	8 980 000	6 016 616	1 131 480	1 831 920
Vznik kulturně vzdělávacího a informačního centra městské části Praha 19 s veřejným přístupem k internetu v místní lidové knihovně s podporou ze strukturálních fondů EU	● 017	Praha 19	1 919 003	959 501	642 866	120 898	195 738
Internetizace veřejných knihoven v Praze	019	Praha 1	3 936 623	1 968 312	1 968 312	0	0
Multimediální prezentační, školicí a kulturně-spoolečenské centrum v Klánovicích - podpora využívání možností vysokorychlostního internetu všemi obyvateli obce	● 152	Klánovice	2 760 343	1 380 172	930 236	176 662	273 274
Regionální komunikační servis	● 156	Praha 9	9 317 700	4 658 850	3 140 065	605 651	913 134
Internetové centrum Prosek	● 158	Praha 9	7 323 855	3 661 927	2 468 139	476 052	717 737
Centrum vzdělávání a veřejného internetu Praha 14	● 176	Praha 14	9 856 638	4 928 319	3 317 744	635 753	974 822
Informační servis o životním prostředí ve vybraných MČ hl. m. Prahy	● 177	Praha 1	12 620 248	6 310 124	5 060 720	0	1 249 405
Interoperabilní nadstavba elektronických spisových služeb úřadů a organizací správy města	● 188	Praha 1	30 595 019	15 297 510	12 268 603	0	3 028 907
Systém sdílení vybraných okruhů informací webových prezentací subjektů HMP	● 189	Praha 1	7 968 000	3 984 000	3 195 168	0	788 832
Portál sociálních a zdravotnických služeb pro území JPD 2	● 348	Praha 1	15 708 000	7 854 000	6 361 740	0	1 492 260
Automatický systém poskytování informací a výstražných bezpečnostních hlášení pro potřeby MČPI	● 349	Praha 1	6 850 000	3 425 000	2 534 500	239 750	650 750
Internetové kiosky	● 355	Praha 1	6 950 000	3 475 000	2 571 500	243 250	660 250

Část 2

Seznam podpořených projektů nezařazených do analýzy (pro nemožnost jednoznačného přiřazení ke konkrétní městské části)

název	číslo	opatření	umístění - MČ	způsobilé výdaje (v Kč)	příspěvek z ERDF (v Kč)	příspěvek HMP (v Kč)	příspěvek MČ (v Kč)	příspěvek státu (v Kč)
Městský kamerový systém hlavního města Prahy	• 151	1.3	Praha 1 (4x), Praha 9 (8x), Březiněves (4x), Dolní Chabry (2x), Čakovice (4x), Satalice (2x), Dáblice (6x), Klánovice (3x), Petrovice (2x); OS Policie ČR, Trousilova ul., Praha 8; COP Policie HMP, Korunní ul., Praha 10	89 946 210	44 973 105	19 788 166	0	25 184 939
Zavedení systému aktivní preference na vybraných SSZ pro autobusovou a tramvajovou dopravu	166	1.1	Praha 1, Praha 8, Praha 9, Praha 15	54 447 600	27 223 800	8 766 064	0	18 457 736
Bibliobus do sídlišť	213	1.3	Praha 14, Praha 15, Dolní Měcholupy	7 535 144	3 767 572	1 657 732	0	2 109 840

název (žadatel)	číslo	opatření	umístění - MČ	způsobilé výdaje (v Kč)	příspěvek z ERDF (v Kč)	národní veřejné prostředky (v Kč)	soukromé prostředky (v Kč)
ppm.navigator (ppm.czech, s. r. o.)	327	2.2.1	neurčeno	9 759 529	1 397 250	1 397 250	6 965 029
Přestavba vyřazené lodě na plovoucí vyhlídkovou loď s restaurací pro turisty (Česká lodní doprava - charter, s. r. o.)	380	2.2.1	neurčeno	5 950 851	892 627	892 627	4 165 597

Pozn.: Přehled projektů (mimo opatření 2.2.1) včetně žadatele a stručného popisu je k dispozici na webových stránkách <http://www.prahafondy.eu/cz/jpd2.html>
 Projekty ze všech opatření najdete na webových stránkách www.risy.cz

Část 3

Seznam nefinancovaných projektů (schválené projekty, jejichž realizace nebyla úspěšná)

název (žadatel)	číslo	umístění - MČ	opatření
Kulturní a sociálně komunikační centrum Sluneční dvůr (Slunečný dvůr, o. s.)	041	Dolní Chabry	1.3
Výzkumné a školicí centrum aplikací obnovitelných zdrojů - tepelných čerpadel (Tepelná čerpadla IVT, s. r. o.)	113	Dolní Měcholupy	2.1
Revitalizace veřejných prostranství - Karlínské náměstí, Kaizlovy sady a park před Invalidovnou (Městská část Praha 8)	● 123	Praha 8	1.2
3D Praha – Informační centrum pro podporu cestovního ruchu (Česká centra, příspěvková organizace Ministerstva zahraničních věcí)	178	Praha 1	2.2.2
Internet pro Pražany (Hl. m. Praha – Odbor informatiky MHMP)	● 193	Praha 1	2.3
Vítkova ulice (Hl. m. Praha - Odbor dopravy MHMP)	● 283	Praha 8	1.1
Na Františku – komunikace (Hl. m. Praha - Odbor dopravy MHMP)	● 285	Praha 1	1.1
Lezecká stěna Chvaly - volnočasové centrum (Městská část Praha 20)	● 291	Praha 20	1.3
Revitalizace a rozšíření dětského hřiště ve Vojanových sadech (Městská část Praha 1)	● 366	Praha 1	1.3

Zdroj: Odbor fondů EU MHMP

Příloha č. 3

Projekty realizované na území jednotlivých městských částí

MČ Praha 1



Počet projektů:	47
Celkový objem prostředků:	818 810 778 Kč
z toho	
- příspěvek z ERDF:	358 454 385 Kč
- národní veřejné spolufinancování:	358 481 403 Kč
- soukromé spolufinancování:	101 874 992 Kč
Výše dotace z ERDF na 1 obyvatele MČ:	11 232 Kč

Projekty podle opatření a jejich celkové způsobilé výdaje.

Opatření 1.1 – Dopravní systémy podporující přeměnu městského prostředí

Modernizace kabelové sítě MR Klárov - Štefánikův most

Dopravní podnik hl. m. Prahy, a. s. 99 747 900 Kč

Lanová dráha Petřín - sanace zárubních zdí

Dopravní podnik hl. m. Prahy, a. s. 52 573 845 Kč

Dopravní modelování

Ústav dopravního inženýrství hlavního města Prahy 4 000 000 Kč

Opatření 1.2 – Regenerace poškozených a nevhodně využívaných ploch

Rekonstrukce Fürstenberské zahrady

Hl. m. Praha – Odbor správy majetku MHMP 150 432 875 Kč

Nábřeží Na Františku - opěrná zeď včetně náplavky

Hl. m. Praha – Odbor dopravy MHMP 95 812 850 Kč

Regenerace parku na nábřeží Ludvíka Svobody

Městská část Praha 1 31 422 938 Kč

Rekonstrukce zdi Lobkovické zahrady s přilehlým schodištěm v parku na Petříně

Hl. m. Praha – Odbor ochrany prostředí MHMP 17 541 144 Kč

Opatření 1.3 – Veřejná infrastruktura zlepšující kvalitu života zejména na sídlištích

Revitalizace sportovního areálu Masná

ABF – Nadace pro rozvoj architektury a staveb 28 328 897 Kč

Revitalizace a rozšíření dětského hřiště ve Vrchlického sadech

Městská část Praha 1 12 173 700 Kč

Revitalizace a rozšíření dětského hřiště Kampa

Městská část Praha 1 8 145 827 Kč

Opatření 2.1 – Zvýšení kvality partnerství veřejného a soukromého, neziskového sektoru, vědy a výzkumu

Pražské centrum inovací a vzdělávání České stavební akademie

ABF – Nadace pro rozvoj architektury a staveb 24 140 000 Kč

Centrum pro přenos poznatků a technologií Univerzity Karlovy v Praze

Univerzita Karlova v Praze 15 556 062 Kč

Informační centrum Akademie věd ČR pro inovace

Středisko společných činností AV ČR, v. v. i. 11 815 280 Kč

Centrum výzkumných kontraktů

Academia Publica 11 014 792 Kč

Opatření 2.2.1 – Podpora malého a středního podnikání**Projekt RedOne**

Flamesite, s. r. o. 11 474 000 Kč

Rekonstrukce objektu DAR v Kožné ulici 1024/12, Praha 1

ACTON, s. r. o. 10 215 649 Kč

Dálkový systém řízení zdrojů tepla a chladu - Inteligentní energetický dispečink pro optimalizaci a řízení spotřeby elektřiny, plynu, tepla a páry

ONYO, s. r. o. 9 899 900 Kč

Pracoviště Flame

FG Forrest, a. s. 9 684 800 Kč

Rozšíření nabídky polygrafických služeb o výrobu tiskovin, navazující na grafické a technické DTP zpracování

T. A. PRINT, s. r. o. 9 432 000 Kč

Rozšíření polygrafické výroby v oblasti digitálního a knihařského zpracování tiskovin za účelem zvýšení konkurenceschopnosti společnosti Signature, s. r. o.

SIGNATURE, s. r. o. 9 430 000 Kč

Vybudování střediska pro výrobu 2D a 3D modelů za účelem zvýšení konkurenceschopnosti a rozšíření produktové nabídky společnosti Cocoon, s. r. o.

Cocoon, s. r. o. 9 142 000 Kč

Rekonstrukce přízemního podlaží v domě U zlatého jednorožce

First Czech Restaurant Management Company, s. r. o. 8 811 500 Kč

Centrum českých delikates Patriot – x

Daja, spol. s r. o. 8 580 000 Kč

Stavební úpravy prostor domu ve Valdštejnské ulici č. 288 v Praze 1 pro ubytování v soukromí a pro rychlé občerstvení

POHÁDKA, s. r. o. 7 246 748 Kč

Komerční web server integrující prodej služeb v oblasti turistického ruchu a nemovitostí

FirstNet, a. s. 6 676 000 Kč

Implementace klientského informačního systému a aplikací ke zpracování dat za účelem zvýšení konkurenceschopnosti společnosti Silk, s. r. o.

SILK, s. r. o. 5 350 000 Kč

Vybavení hotelu Kampa Garden

Accom travel, s. r. o. 4 753 341 Kč

Modernizace a dovybavení multimediálního klubu Rock Café

NOV Ý HORIZONT, spol. s r. o. 4 320 000 Kč

Modernizace restauračního vybavení v klubu Rock Café

NOV Ý HORIZONT, spol. s r. o. 4 310 500 Kč

Pražský hrad - Vikárka

Euroresta, s. r. o. 4 155 400 Kč

eMerite - redakční a publikační systém pro správu internetových stránek orgánů veřejné správy i komerčních firem

eMerite, s. r. o. 3 965 000 Kč

Nákup nátkového zařízení za účelem zvýšení konkurenceschopnosti společnosti Silk, s. r. o.

SILK, s. r. o. 3 817 000 Kč

Rekonstrukce podzemních prostor bývalého klubu Bílý Koníček

United Hotel Investments Bohemia, s. r. o. 3 573 987 Kč

Modernizace zázemí Kina Paláce Lucerna

Lucerna – Barrandov, spol. s r. o. 3 344 250 Kč

Rozšíření mobilní výroby MAREKA SERVICES, s. r. o. MAREKA SERVICES, s. r. o.	1 994 880 Kč
Rozšíření a zkvalitnění služeb BELLAGIO Hotelu Prague WINNYS, spol. s r. o.	1 827 114 Kč
Modernizace firmy GUARANT International za účelem zefektivnění stávajících služeb, rozšíření pracovních míst a nabízených služeb GUARANT International, spol. s r. o.	1 524 514 Kč
Projekt rozvoje společnosti ap – connect, a. s. ap – connect, a. s.	1 010 840 Kč

Opatření 2.2.2 – Příznivé podnikatelské prostředí

Informační, studijní a vzdělávací centrum Franze Kafky Společnost Franze Kafky, o. s.	8 977 340 Kč
---	--------------

Opatření 2.3 – Rozvoj strategických služeb na podporu informační společnosti v Praze

Interoperabilní nadstavba elektronických spisových služeb úřadů a organizací správy města Hl. m. Praha – Odbor informatiky MHMP	30 595 019 Kč
---	---------------

Web Grid Praha 1 Městská část Praha 1	17 960 016 Kč
---	---------------

Portál sociálních a zdravotnických služeb pro území JPD 2 Hlavní město Praha	15 708 000 Kč
--	---------------

Informační servis o životním prostředí ve vybraných MČ hl. m. Prahy Hl. m. Praha – Odbor informatiky MHMP	12 620 248 Kč
---	---------------

Systém sdílení vybraných okruhů informací webových prezentací subjektů HMP Hl. m. Praha – Odbor informatiky MHMP	7 968 000 Kč
--	--------------

Internetové kiosky Městská část Praha 1	6 950 000 Kč
---	--------------

Automatický systém poskytování informací a výstražných bezpečnostních hlášení pro potřeby MČ P1 Městská část Praha 1	6 850 000 Kč
--	--------------

Internetizace veřejných knihoven v Praze Městská knihovna v Praze	3 936 623 Kč
---	--------------

Poznámka

Na území MČ Praha 1 byly realizovány také následující projekty, které zahrnovaly více městských částí:


Zavedení systému aktivní preference na vybraných SSZ pro autobusovou a tramvajovou dopravu (opatření 1.1) Dopravní podnik hl. m. Prahy, a. s.	54 447 600 Kč
---	---------------

Městský kamerový systém hlavního města Prahy (opatření 1.3) Hl. m. Praha – Odbor krizového řízení MHMP	89 946 210 Kč
--	---------------

Tabulka 1 – souhrnné finanční údaje o projektech na území MČ Praha 1 (v Kč)

opatření	způsobilé výdaje	příspěvek z ERDF	nár. veř. prostředky (2.2.1) / HMP (ost.)	příspěvek MČ	příspěvek státu (mimo 2.2.1)	soukromé prostředky (2.2.1)	počet projektů
1.1	156 321 745	78 160 872	25 199 802	0	52 961 071	0	3
1.2	295 209 807	147 604 903	78 977 304	1 549 672	67 077 928	0	4
1.3	48 648 424	24 324 212	7 820 223	2 882 431	13 621 559	0	3
2.1	62 526 134	31 249 567	11 449 061	0	19 827 506	0	4
2.2.1	144 539 424	21 332 216	21 332 216	0	0	101 874 992	24
2.2.2	8 977 340	4 488 670	2 870 953	0	1 617 717	0	1
2.3	102 587 906	51 293 945	39 977 158	1 614 480	9 702 323	0	8
celkem	818 810 780	358 454 385	187 626 716	6 046 583	164 808 103	101 874 992	47

MČ Praha 8



Počet projektů:	20
Celkový objem prostředků:	908 134 340 Kč
z toho	
- příspěvek z ERDF:	440 635 140 Kč
- národní veřejné spolufinancování:	440 637 139 Kč
- soukromé spolufinancování:	26 862 061 Kč
Výše dotace z ERDF na 1 obyvatele MČ:	4 414 Kč

Projekty podle opatření a jejich celkové způsobilé výdaje.

Opatření 1.1 – Dopravní systémy podporující přeměnu městského prostředí

Pobřežní III, 1. etapa – Komunikace

Hl. m. Praha – Odbor dopravy MHMP 179 302 868 Kč

Pobřežní III, 2. etapa – Komunikace

Hl. m. Praha – Odbor dopravy MHMP 140 110 690 Kč

Výtahy ve stanici metra Florenc B - bezbariérové zpřístupnění

Dopravní podnik hl. m. Prahy, a. s. 59 690 000 Kč

Šaldova ulice

Hl. m. Praha – Odbor dopravy MHMP 37 379 094 Kč

Křížíkova 7. etapa - Thámova

Hl. m. Praha – Odbor dopravy MHMP 12 172 010 Kč

Opatření 1.2 – Regenerace poškozených a nevhodně využívaných ploch

Maniny - příprava území

Hl. m. Praha – Odbor městského investora MHMP 225 647 842 Kč

Pobřežní III., 2. etapa – infrastruktura

Hl. m. Praha – Odbor městského investora MHMP 66 290 604 Kč

Pobřežní III. etapa 1. Infrastruktura

Hl. m. Praha – Odbor městského investora MHMP 51 730 835 Kč

Stavba 0012 Protipovodňová opatření na ochranu hl. m. Prahy, Etapa 0003, část 23 Provizorní ochrana Karlína; dodávka mobilních čerpadel

Hl. m. Praha – Odbor městského investora MHMP 18 999 992 Kč

Revitalizace zahrady ZŠ Lyčkovo náměstí 6 Praha 8

Městská část Praha 8 8 236 248 Kč

Revitalizace Čimického rybníka

Hl. m. Praha – Odbor ochrany prostředí 7 133 076 Kč

Opatření 1.3 – Veřejná infrastruktura zlepšující kvalitu života zejména na sídlištích

Rekonstrukce a modernizace veřejné knihovny Ďáblice - nové a kvalitnější služby pro obyvatele sídliště

Městská knihovna v Praze 12 310 447 Kč

Výstavba nového zařízení "CHRÁNĚNÉHO KOMUNITNÍHO BYDLENÍ" pro duševně hendikepované se zajištěním služeb psychosociální rehabilitace v rámci rozšíření projektu "PSYCHOSOCIÁLNÍ SÍŤ"

Nadace BONA 11 155 761 Kč

Opatření 2.1 – Zvýšení kvality partnerství veřejného a soukromého, neziskového sektoru, vědy a výzkumu**Poradenské centrum Prosperita**

Prosperita, o. p. s. 20 648 700 Kč

Inovační a informační centrum využívání technologie geopolymerů v Praze a podpora jejich výzkumu

Česká rozvojová agentura, o. p. s. 19 638 760 Kč

Opatření 2.2.1 – Podpora malého a středního podnikání**Rekonstrukce budovy firmy ComAp, spol. s r. o., za účelem rozvoje činnosti**

ComAp, spol. s r. o. 10 819 560 Kč

Vydavatelské a logistické centrum SEVT

SEVT, a. s. 9 498 333 Kč

Hotel André - přestavba budovy na hotel

Vlastimil Kubeš – Pražírny a balírny Kubeš 9 255 000 Kč

Šicí dílna a vzorkovna

OPTIMAL INTERIER DESIGN, spol. s r. o. 5 015 500 Kč

Vzdělání = investice do naší budoucnosti

MIPECOM, s. r. o. 3 099 020 Kč

Poznámka

Na území MČ Praha 8 byly realizovány také následující projekty, které zahrnovaly více městských částí:

Zavedení systému aktivní preference na vybraných SSZ pro autobusovou a tramvajovou dopravu (opatření 1.1)

Dopravní podnik hl. m. Prahy, a. s. 54 447 600 Kč


Městský kamerový systém hlavního města Prahy (opatření 1.3)

Hl. m. Praha – Odbor krizového řízení MHMP 89 946 210 Kč

Tabulka 2 – souhrnné finanční údaje o projektech na území MČ Praha 8 (v Kč)

opatření	způsobilé výdaje	příspěvek z ERDF	nár. veř. prostředky (2.2.1) / HMP (ost.)	příspěvek MČ	příspěvek státu (mimo 2.2.1)	soukromé prostředky (2.2.1)	počet projektů
1.1	428 654 662	214 327 331	69 631 032	0	144 696 299	0	5
1.2	378 038 597	189 018 299	104 524 704	436 521	84 059 074	0	6
1.3	23 466 208	11 733 104	5 257 390	0	6 475 714	0	2
2.1	40 287 460	20 143 730	7 368 565	0	12 775 165	0	2
2.2.1	37 687 413	5 412 676	5 412 676	0	0	26 862 061	5
celkem	908 134 340	440 635 140	192 194 367	436 521	248 006 252	26 862 061	20

MČ Praha 9



Počet projektů:	22
Celkový objem prostředků:	634 193 959 Kč
z toho	
- příspěvek z ERDF:	294 522 939 Kč
- národní veřejné spolufinancování:	295 057 324 Kč
- soukromé spolufinancování:	44 613 697 Kč
Výše dotace z ERDF na 1 obyvatele MČ:	6 643 Kč

Projekty podle opatření a jejich celkové způsobilé výdaje.

Opatření 1.1 – Dopravní systémy podporující přeměnu městského prostředí

Rekonstrukce tramvajové trati Sokolovská

Dopravní podnik hl. m. Prahy, a. s. 138 484 000 Kč

Zlepšení dopravní obslužnosti rozvojového území Vysočany - Sokolovská ulice úsek Balaběnka - Na Břehu

Hl. m. Praha – Odbor dopravy MHMP 90 191 470 Kč

Opatření 1.2 – Regenerace poškozených a nevhodně využívaných ploch

Park Přátelství - revitalizace

Městská část Praha 9 36 739 513 Kč

Botanická zahrada SOŠ v Praze 9 – obnova historicky cenného území a likvidace ekologických zátěží

Střední odborná škola stavební a zahradnická 34 132 721 Kč

Opatření 1.3 – Veřejná infrastruktura zlepšující kvalitu života zejména na sídlištích

Dopravní hřiště na sídlišti Prosek

Městská část Praha 9 17 954 174 Kč

Revitalizace pěší zóny na sídlišti Prosek - 1. etapa

Městská část Praha 9 11 417 334 Kč

Víceúčelové sportoviště s rekreační plochou

Střední odborné učiliště elektrotechnické Praha 2 798 000 Kč

Výstavba dětského hřiště v areálu Centra volného času Praha 9

Centrum volného času Praha 9, občanské sdružení 643 500 Kč

Opatření 2.1 – Zvýšení kvality partnerství veřejného a soukromého, neziskového sektoru, vědy a výzkumu

Inovační centrum a podnikatelský inkubátor

Technologické inovační centrum ČKD Praha 143 167 523 Kč

Centrum celoživotního vzdělávání v elektrotechnice a IT

Střední škola slaboproudé elektrotechniky 39 977 840 Kč

Centrum inovací a transferu technologií Praha

Česká kosmická kancelář, o. p. s. 26 080 520 Kč

Opatření 2.2.1 – Podpora malého a středního podnikání

Přístavba nové administrativně-provozní budovy v areálu MOOPEX, a. s., Poděbradská 46, Praha 9 a následné rozšíření společnosti

MOOPEX, a. s. 18 000 000 Kč

Rozšíření kapacity dokončovacích zpracování tiskovin ve společnosti AF BKK, s. r. o.

AF BKK, s. r. o. 9 470 000 Kč

Technologické vybavení golfového indooru při Hotelu STEP IC HOTELS, a. s.	9 312 000 Kč
Rozvoj společnosti Calamarus pořízením nové technologie Calamarus, s. r. o.	8 000 000 Kč
Nákup CNC obráběcího centra pro THHT Praha, s. r. o. THHT Praha, s. r. o.	6 372 521 Kč
Pořízení automatické optické inspekce neosazených desek s plošnými spoji MEV PRAHA, s. r. o.	4 659 100 Kč
Modernizace Informačního Systému Společnosti SPEED PRESS Plus, a. s. SPEED PRESS Plus, a. s.	4 288 800 Kč

Opatření 2.2.2 – Příznivé podnikatelské prostředí

Výstavba informačního, poradenského a školicího střediska pro Centrum dalšího rozvoje regionu Praha-Severovýchod Městská část Praha 9	14 975 000 Kč
---	---------------

Opatření 2.3 – Rozvoj strategických služeb na podporu informační společnosti v Praze

Regionální komunikační servis Městská část Praha 9	9 317 700 Kč
Internetové centrum Prosek Městská část Praha 9	7 323 855 Kč
Vývoj systémového SW pro IP monitoring CIT.CZ, spol. s r. o.	888 388 Kč

Poznámka

Na území MČ Praha 9 byly realizovány také následující projekty, které zahrnovaly více městských částí:

Zavedení systému aktivní preference na vybraných SSZ pro autobusovou a tramvajovou dopravu (opatření 1.1) Dopravní podnik hl. m. Prahy, a. s.	54 447 600 Kč
Městský kamerový systém hlavního města Prahy (opatření 1.3) Hl. m. Praha – Odbor krizového řízení MHMP	89 946 210 Kč

Tabulka 3 – souhrnné finanční údaje o projektech na území MČ Praha 9 (v Kč)

opatření	způsobilé výdaje	příspěvek z ERDF	nár. veř. prostředky (2.2.1) / HMP (ost.)	příspěvek MČ	příspěvek státu (mimo 2.2.1)	soukromé prostředky (2.2.1)	počet projektů
1.1	228 675 470	114 337 735	36 816 751	0	77 520 984	0	2
1.2	70 872 234	35 436 117	15 679 627	4 298 523	15 457 967	0	2
1.3	32 813 008	16 406 506	5 449 289	1 732 914	9 224 299	0	4
2.1	209 225 883	104 312 942	38 465 401	0	66 447 540	0	3
2.2.1	60 102 421	7 744 362	7 744 362	0	0	44 613 697	7
2.2.2	14 975 000	7 487 500	4 163 050	1 257 900	2 066 550	0	1
2.3	17 529 943	8 797 777	5 608 204	1 081 703	2 042 259	0	3
celkem	634 193 959	294 522 939	113 926 684	8 371 040	172 759 600	44 613 697	22

MČ Praha 12



Počet projektů:	7
Celkový objem prostředků:	170 877 807 Kč
z toho	
- příspěvek z ERDF:	84 432 373 Kč
- národní veřejné spolufinancování:	84 432 374 Kč
- soukromé spolufinancování:	2 013 060 Kč
Výše dotace z ERDF na 1 obyvatele MČ:	1 556 Kč

Projekty podle opatření a jejich celkové způsobilé výdaje.

Opatření 1.3 – Veřejná infrastruktura zlepšující kvalitu života zejména na sídlišťích Sportovně volnočasový areál Freestyle Park Modřany - revitalizace ploch bývalé výrobní prefabrikátů

Freestyle Park Modřany, občanské sdružení 55 339 125 Kč

Zkvalitnění veřejné infrastruktury ve vybraných lokalitách MČ Praha 12 – Etapa 2005/2006

Městská část Praha 12 52 147 197 Kč

Veřejný oddechový a sportovní areál - VOSA

Městská část Praha 12 18 000 000 Kč

Modřanské výhledy - Nad Vinicí, Barunčina

Městská část Praha 12 10 800 000 Kč

Zkvalitnění veřejné infrastruktury ve vybraných lokalitách MČ Praha 12 – Etapa 2005

Městská část Praha 12 5 513 159 Kč

Opatření 2.2.1 – Podpora malého a středního podnikání

ACM - 4 verze 7. 0

KPZ electronics, s. r. o. 2 875 800 Kč

Opatření 2.2.2 – Příznivé podnikatelské prostředí

Modrý klíč - chráněná pracoviště pro lidi s mentálním postižením I.

Škola SPMP Modrý klíč 26 202 526 Kč

Tabulka 4 – souhrnné finanční údaje o projektech na území MČ Praha 12 (v Kč)

opatření	způsobilé výdaje	příspěvek z ERDF	nár. veř. prostředky (2.2.1) / HMP (ost.)	příspěvek MČ	příspěvek státu (mimo 2.2.1)	soukromé prostředky (2.2.1)	počet projektů
1.3	141 799 481	70 899 740	25 808 550	3 003 157	42 088 034	0	5
2.2.1	2 875 800	431 370	431 370	0	0	2 013 060	1
2.2.2	26 202 526	13 101 263	8 507 964	0	4 593 300	0	1
celkem	170 877 807	84 432 373	34 747 883	3 003 157	46 681 334	2 013 060	7

MČ Praha 14



Počet projektů:	9
Celkový objem prostředků:	501 125 420 Kč
z toho	
- příspěvek z ERDF:	250 562 710 Kč
- národní veřejné spolufinancování:	250 562 710 Kč
- soukromé spolufinancování:	0 Kč
Výše dotace z ERDF na 1 obyvatele MČ:	6 035 Kč

Projekty podle opatření a jejich celkové způsobilé výdaje.

Opatření 1.1 – Dopravní systémy podporující přeměnu městského prostředí

Broumarská - 2. etapa

Hl. m. Praha – Odbor dopravy MHMP 199 667 600 Kč

Podjezd Chlumecká, komunikace 5, 6, 7

Hl. m. Praha – Odbor městského investora MHMP 143 805 670 Kč

Broumarská - 1. etapa

Hl. m. Praha – Odbor dopravy MHMP 23 278 608 Kč

Opatření 1.2 – Regenerace poškozených a nevhodně využívaných ploch

Revitalizace Kyjského rybníka

Hl. m. Praha – Odbor ochrany prostředí MHMP 89 947 448 Kč

Revitalizace koryta Rokytky v prostorách retenční nádrže Čihadla

Hl. m. Praha 18 200 714 Kč

Zajištění přítoku do nádrže Černý Most - revitalizace

Hl. m. Praha – Odbor ochrany prostředí MHMP 12 751 165 Kč

Opatření 1.3 – Veřejná infrastruktura zlepšující kvalitu života zejména na sídlištích

Centrum WELCOME

Křesťanské centrum pro rodinu Heřmánek 2 617 577 Kč

JAHODA - Centrum komunitních aktivit

JAHODA, občanské sdružení 1 000 000 Kč

Opatření 2.3 – Rozvoj strategických služeb na podporu informační společnosti v Praze

Centrum vzdělávání a veřejného internetu Praha 14

Městská část Praha 14 9 856 638 Kč

Poznámka

Na území MČ Praha 14 byl realizován také následující projekt, který zahrnoval více městských částí:


Bibliobus do sídlišť (opatření 1.3)

Městská knihovna v Praze 7 535 144 Kč

Tabulka 5 – souhrnné finanční údaje o projektech na území MČ Praha 14 (v Kč)

opatření	způsobilé výdaje	příspěvek z ERDF	nár. veř. prostředky (2.2.1) / HMP (ost.)	příspěvek MČ	příspěvek státu (mimo 2.2.1)	soukromé prostředky (2.2.1)	počet projektů
1.1	366 751 878	183 375 939	59 047 053	0	124 328 886	0	3
1.2	120 899 327	60 449 664	33 121 226	0	27 328 437	0	3
1.3	3 617 577	1 808 789	0	904 394	904 394	0	2
2.3	9 856 638	4 928 319	3 317 744	635 753	974 822	0	1
celkem	501 125 420	250 562 710	95 486 023	1 540 147	153 536 539	0	9

MČ Praha 15



Počet projektů:	8
Celkový objem prostředků:	87 859 610 Kč
z toho	
- příspěvek z ERDF:	37 510 144 Kč
- národní veřejné spolufinancování:	37 510 145 Kč
- soukromé spolufinancování:	12 839 320 Kč
Výše dotace z ERDF na 1 obyvatele MČ:	1 358 Kč

Projekty podle opatření a jejich celkové způsobilé výdaje.

Opatření 1.1 – Dopravní systémy podporující přeměnu městského prostředí

SSZ Průmyslová - Ke Kablu

Hl. m. Praha – Odbor dopravy MHMP 6 550 484 Kč

Opatření 1.2 – Regenerace poškozených a nevhodně využívaných ploch

Revitalizace Toulcova dvora

Hl. m. Praha – Odbor správy majetku MHMP 27 282 016 Kč

Opatření 1.3 – Veřejná infrastruktura zlepšující kvalitu života zejména na sídlištích

Rekonstrukce a dostavba areálu sportovních a volnočasových aktivit Hostivař - II etapa

Městská část Praha 15 31 326 865 Kč

Víceúčelové hřiště 24 x 45 Horní Měcholupy

Městská část Praha 15 4 358 361 Kč

Opatření 2.2.1 – Podpora malého a středního podnikání

Pořízení tiskového stroje

Tiskárna Flora, s. r. o. 9 573 333 Kč

Restaurace "Galileo"

Naděžda Bohabojová 5 333 566 Kč

Modernizace výrobní linky firmy RUPA, spol. s r. o.

RUPA, spol. s r. o. 1 961 805 Kč

Nákup vybavení a rozšíření provozovny AZX s. r. o.

AZX s. r. o. 1 473 180 Kč

Poznámka

Na území MČ Praha 15 byly realizovány také následující projekty, které zahrnovaly více městských částí:

Zavedení systému aktivní preference na vybraných SSZ pro autobusovou a tramvajovou dopravu (opatření 1.1)

Dopravní podnik hl. m. Prahy, a. s. 54 447 600 Kč

Bibliobus do sídlišť (opatření 1.3)

Městská knihovna v Praze 7 535 144 Kč

Tabulka 6 – souhrnné finanční údaje o projektech na území MČ Praha 15 (v Kč)

opatření	způsobilé výdaje	příspěvek z ERDF	nár. veř. prostředky (2.2.1) / HMP (ost.)	příspěvek MČ	příspěvek státu (mimo 2.2.1)	soukromé prostředky (2.2.1)	počet projektů
1.1	6 550 484	3 275 242	1 054 628	0	2 220 614	0	1
1.2	27 282 016	13 641 008	7 775 375	0	5 865 633	0	1
1.3	35 685 226	17 842 613	6 173 544	1 213 299	10 455 772	0	2
2.2.1	18 341 884	2 751 282	2 751 282	0	0	12 839 320	4
celkem	87 859 610	37 510 144	17 754 828	1 213 299	18 542 019	12 839 320	8

MČ Praha 19



Počet projektů:	3
Celkový objem prostředků:	17 324 003 Kč
z toho	
- příspěvek z ERDF:	3 270 251 Kč
- národní veřejné spolufinancování:	3 270 252 Kč
- soukromé spolufinancování:	10 783 500 Kč
Výše dotace z ERDF na 1 obyvatele MČ:	660 Kč

Projekty podle opatření a jejich celkové způsobilé výdaje.

Opatření 2.2.1 – Podpora malého a středního podnikání

Přístavba skladové části výrobní haly společností TECOM paper

TECOM paper, s. r. o. 9 195 000 Kč

Dytron, s. r. o. - nákup CNC svíslého obráběcího centra

Dytron, s. r. o. 6 210 000 Kč

Opatření 2.3 – Rozvoj strategických služeb na podporu informační společnosti v Praze

Vznik kulturně vzdělávacího a informačního centra městské části Praha 19 s veřejným přístupem k internetu v místní lidové knihovně s podporou ze strukturálních fondů EU

Městská část Praha 19 1 919 003 Kč

Tabulka 7 – souhrnné finanční údaje o projektech na území MČ Praha 19 (v Kč)

opatření	způsobilé výdaje	příspěvek z ERDF	nár. veř. prostředky (2.2.1) / HMP (ost.)	příspěvek MČ	příspěvek státu (mimo 2.2.1)	soukromé prostředky (2.2.1)	počet projektů
2.2.1	15 405 000	2 310 750	2 310 750	0	0	10 783 500	2
2.3	1 919 003	959 501	642 866	120 898	195 738	0	1
celkem	17 324 003	3 270 251	2 953 616	120 898	195 738	10 783 500	3

MČ Praha 20



Počet projektů:	12
Celkový objem prostředků:	332 853 054 Kč
z toho	
- příspěvek z ERDF:	148 204 760 Kč
- národní veřejné spolufinancování:	142 643 606 Kč
- soukromé spolufinancování:	42 004 687 Kč
Výše dotace z ERDF na 1 obyvatele MČ:	10 841 Kč

Projekty podle opatření a jejich celkové způsobilé výdaje.

Opatření 1.2 – Regenerace poškozených a nevhodně využívaných ploch

Nové městské centrum Prahy 20 - kulturní památka Chvalský zámek

Městská část Praha 20 65 298 812 Kč

Opatření 1.3 – Veřejná infrastruktura zlepšující kvalitu života zejména na sídlištích

Stavba č. 0083 Horní Počernice - ČOV Svěpravice, etapa 0003 - Evropská

Hl. m. Praha – Odbor městského investora MHMP 99 647 131 Kč

TV Horní Počernice, etapa 0014 - kanalizace Otovická, část II.

Hl. m. Praha – Odbor městského investora MHMP 31 439 000 Kč

Letní scéna Chvalský zámek – zlepšení kvality života a veřejné infrastruktury v MČ Praha 20

Městská část Praha 20 26 451 251 Kč

Opatření 2.1 – Zvýšení kvality partnerství veřejného a soukromého, neziskového sektoru, vědy a výzkumu

Barrande I - Vědecko-výzkumné centrum kulturního dědictví České republiky

Národní muzeum 53 282 079 Kč

Opatření 2.2.1 – Podpora malého a středního podnikání

Obnova kulturní památky Chvalská tvrz pro rozvoj cestovního ruchu

Hotel Chvalská Tvrz, s. r. o. 15 446 688 Kč

Rozvoj společnosti Ing. Václava Fabiána

Ing. Václav Fabián 11 437 779 Kč

Rozšíření skladových, výrobních a administrativních prostor společnosti OMEGA CZ, spol. s r. o., za účelem rozšíření podnikatelských aktivit

Omega CZ, spol. s r. o. 8 480 178 Kč

Výstavba víceúčelové haly pro podporu stavebních činností

Ekologické a inženýrské stavby, spol. s r. o. 8 301 955 Kč

Projekt Průmyslová zóna Horní Počernice

Whitesoft, s. r. o. 4 687 180 Kč

Modernizace a rozšíření výrobní kapacity PEKAŘSTVÍ MORAVEC

Pekařství Moravec, s. r. o. 4 191 000, Kč

Výstavba provozovny pro distribuci nábytkářských hran v Horních Počernicích

Jan Kmuníček 4 190 000 Kč

Tabulka 8 – souhrnné finanční údaje o projektech na území MČ Praha 20 (v Kč)

opatření	způsobilé výdaje	příspěvek z ERDF	nár. veř. prostředky (2.2.1) / HMP (ost.)	příspěvek MČ	příspěvek státu (mimo 2.2.1)	soukromé prostředky (2.2.1)	počet projektů
1.2	65 298 812	32 649 406	15 018 726	2 742 551	14 888 129	0	1
1.3	157 537 382	78 768 690	33 097 600	1 560 625	44 110 467	0	3
2.1	53 282 079	29 421 617	5 266 000	0	18 594 462	0	1
2.2.1	56 734 781	7 365 047	7 365 047	0	0	42 004 687	7
celkem	332 853 054	148 204 760	60 747 372	4 303 176	77 593 058	42 004 687	12

MČ Praha 21



Počet projektů:	1
Celkový objem prostředků:	9 300 211 Kč
z toho	
- příspěvek z ERDF:	1 395 032 Kč
- národní veřejné spolufinancování:	1 395 032 Kč
- soukromé spolufinancování:	6 510 147 Kč
Výše dotace z ERDF na 1 obyvatele MČ:	171 Kč

Projekty podle opatření a jejich celkové způsobilé výdaje.

Opatření 2.2.1 – Podpora malého a středního podnikání

Rezidence & Wellness Blatov

TopResort, spol. s r. o.

9 300 211 Kč

Tabulka 9 – souhrnné finanční údaje o projektech na území MČ Praha 21 (v Kč)

opatření	způsobilé výdaje	příspěvek z ERDF	nár. veř. prostředky (2.2.1) / HMP (ost.)	příspěvek MČ	příspěvek státu (mimo 2.2.1)	soukromé prostředky (2.2.1)	počet projektů
2.2.1	9 300 211	1 395 032	1 395 032	0,00	0,00	6 510 147	1
celkem	9 300 211	1 395 032	1 395 032	0,00	0,00	6 510 147	1

MČ Praha-Běchovice



Počet projektů:	5
Celkový objem prostředků:	54 503 798 Kč
z toho	
- příspěvek z ERDF:	16 125 281 Kč
- národní veřejné spolufinancování:	16 125 280 Kč
- soukromé spolufinancování:	22 253 238 Kč
Výše dotace z ERDF na 1 obyvatele MČ:	4 837 Kč

Projekty podle opatření a jejich celkové způsobilé výdaje.

Opatření 1.3 – Veřejná infrastruktura zlepšující kvalitu života zejména na sídlištích

Parkový a oddychový areál Běchovice

Městská část Praha-Běchovice 24 767 957 Kč

Opatření 2.2.1 – Podpora malého a středního podnikání

Pořízení nového mobilního jeřábu

ROSTISLAV HANYŠ 14 331 119 Kč

High-tech technologie a konkurenceschopnost ve výrobě plošných spojů

PragoBoard, s. r. o. 9 352 712 Kč

Pořízení nové technologie a nemovitosti společností Vokoun & Pokorný s. r. o.

Vokoun & Pokorný, s. r. o. 3 702 010 Kč

Nákup nemovitosti pro společnost TPB STEEL

TPB STEEL, spol. s r. o. 2 350 000 Kč

Tabulka 10 – souhrnné finanční údaje o projektech na území MČ Praha-Běchovice (v Kč)

opatření	způsobilé výdaje	příspěvek z ERDF	nár. veř. prostředky (2.2.1) / HMP (ost.)	příspěvek MČ	příspěvek státu (mimo 2.2.1)	soukromé prostředky (2.2.1)	počet projektů
1.3	24 767 957	12 383 979	4 284 857	2 154 811	5 944 310	0	1
2.2.1	29 735 841	3 741 302	3 741 302	0	0	22 253 238	4
celkem	54 503 798	16 125 281	8 026 159	2 154 811	5 944 310	22 253 238	5

MČ Praha-Březiněves



Počet projektů:	-
Celkový objem prostředků:	-
z toho	-
- příspěvek z ERDF:	-
- národní veřejné spolufinancování:	-
- soukromé spolufinancování:	-
Výše dotace z ERDF na 1 obyvatele MČ:	-


Na území MČ Praha-Březiněves nebyl uskutečněn žádný projekt s výjimkou projektu, který byl realizován na území více městských částí:

Městský kamerový systém hlavního města Prahy (opatření 1.3)

Hl. m. Praha – Odbor krizového řízení MHMP

89 946 210 Kč

MČ Praha-Čakovice



Počet projektů:	6
Celkový objem prostředků:	144 514 038 Kč
z toho	
- příspěvek z ERDF:	60 151 373 Kč
- národní veřejné spolufinancování:	60 151 373 Kč
- soukromé spolufinancování:	24 211 292 Kč
Výše dotace z ERDF na 1 obyvatele MČ:	9 404 Kč

Projekty podle opatření a jejich celkové způsobilé výdaje.

Opatření 1.3 – Veřejná infrastruktura zlepšující kvalitu života zejména na sídlištích
Doplnění sítí technické infrastruktury v nedostatečně vybavené lokalitě Praha - Čakovice
 Hl. m. Praha 112 412 546 Kč


Opatření 2.2.1 – Podpora malého a středního podnikání

Novostavba administrativně výrobního objektu Motorgas, s. r. o.	14 939 254 Kč
Hrubá stavba - skladová a administrativní budova INDECO CZ INDECO CZ, s. r. o.	9 698 238 Kč
Pořízení nové technologie společností GEMA - Infos GEMA – Infos, s. r. o.	4 031 000 Kč
Rozvoj společnosti pořízením nové technologie GEMA, s. r. o.	1 831 000 Kč
Modernizace a rozšíření výrobní kapacity společnosti KAPATEX KAPATEX, s. r. o.	1 602 000 Kč

Tabulka 11 – souhrnné finanční údaje o projektech na území MČ Praha-Čakovice (v Kč)

opatření	způsobilé výdaje	příspěvek z ERDF	nár. veř. prostředky (2.2.1) / HMP (ost.)	příspěvek MČ	příspěvek státu (mimo 2.2.1)	soukromé prostředky (2.2.1)	počet projektů
1.3	112 412 546	56 206 273	25 686 267	0	30 520 006	0	1
2.2.1	32 101 492	3 945 100	3 945 100	0	0	24 211 292	5
celkem	144 514 038	60 151 373	29 631 367	0	30 520 006	24 211 292	6

MČ Praha-Dolní Chabry



Počet projektů:	1
Celkový objem prostředků:	66 209 238 Kč
z toho	
- příspěvek z ERDF:	33 104 619 Kč
- národní veřejné spolufinancování:	33 104 619 Kč
- soukromé spolufinancování:	0 Kč
Výše dotace z ERDF na 1 obyvatele MČ:	11 088 Kč

Projekty podle opatření a jejich celkové způsobilé výdaje.

Opatření 1.2 – Regenerace poškozených a nevhodně využívaných ploch

"Multifunkční centrum Dolní Chabry" - revitalizace statku na Hrušovanském náměstí

Městská část Praha-Dolní Chabry

66 209 238 Kč

Poznámka

Na území MČ Praha-Dolní Chabry byl realizován také následující projekt, který zahrnoval více městských částí:

Městský kamerový systém hlavního města Prahy (opatření 1.3)

Hl. m. Praha – Odbor krizového řízení MHMP

89 946 210 Kč

Tabulka 12 – souhrnné finanční údaje o projektech na území MČ Praha-Dolní Chabry (v Kč)

opatření	způsobilé výdaje	příspěvek z ERDF	nár. veř. prostředky (2.2.1) / HMP (ost.)	příspěvek MČ	příspěvek státu (mimo 2.2.1)	soukromé prostředky (2.2.1)	počet projektů
1.2	66 209 238	33 104 619	15 228 125	2 780 788	15 095 706	0	1
celkem	66 209 238	33 104 619	15 228 125	2 780 788	15 095 706	0	1

MČ Praha-Dolní Měcholupy



Počet projektů:	4
Celkový objem prostředků:	21 034 146 Kč
z toho	
- příspěvek z ERDF:	7 262 490 Kč
- národní veřejné spolufinancování:	7 260 490 Kč
- soukromé spolufinancování:	6 511 167 Kč
Výše dotace z ERDF na 1 obyvatele MČ:	5 458 Kč

Projekty podle opatření a jejich celkové způsobilé výdaje.

Opatření 1.3 – Veřejná infrastruktura zlepšující kvalitu života zejména na sídlištích

Úprava parku v Dolních Měcholupech

Městská část Praha-Dolní Měcholupy 4 749 474 Kč

Vybudování dětského domova rodinného typu v Praze 15 - Dolních Měcholupech

Radost, o. p. s. 4 657 512 Kč

Výstavba dětského domova rodinného typu v městské části Praha 15 - Dolní Měcholupy, III. etapa - Vybavení dětského domova

Radost – dětský domov, o. p. s. 2 325 493 Kč

Opatření 2.2.1 – Podpora malého a středního podnikání

Přístavba haly a zázemí pro rozšíření výroby

ARCO technik, s. r. o. 9 301 667 Kč

Poznámka

Na území MČ Praha-Dolní Měcholupy byl realizován také následující projekt, který zahrnoval více městských částí:

Bibliobus do sídlišť (opatření 1.3)

Městská knihovna v Praze 7 535 144 Kč

Tabulka 13 – souhrnné finanční údaje o projektech na území MČ Praha-Dolní Měcholupy (v Kč)

opatření	způsobilé výdaje	příspěvek z ERDF	nár. veř. prostředky (2.2.1) / HMP (ost.)	příspěvek MČ	příspěvek státu (mimo 2.2.1)	soukromé prostředky (2.2.1)	počet projektů
1.3	11 732 479	5 867 240	1 786 110	161 550	3 917 580	0	3
2.2.1	9 301 667	1 395 250	1 395 250	0	0	6 511 167	1
celkem	21 034 146	7 262 490	3 181 360	161 550	3 917 580	6 511 167	4

MČ Praha-Dolní Počernice



Počet projektů:	7
Celkový objem prostředků:	155 260 661 Kč
z toho	
- příspěvek z ERDF:	74 244 079 Kč
- národní veřejné spolufinancování:	74 244 082 Kč
- soukromé spolufinancování:	6 772 500 Kč
Výše dotace z ERDF na 1 obyvatele MČ:	37 951 Kč

Projekty podle opatření a jejich celkové způsobilé výdaje.

Opatření 1.2 – Regenerace poškozených a nevhodně využívaných ploch

Rokytky - Rekonstrukce Velkého Počernického rybníka

Hl. m. Praha – Odbor ochrany prostředí MHMP 73 549 039 Kč

Revitalizace historického centra zámeckého areálu v Dolních Počernicích - likvidace ekologických zátěží, zvýšení atraktivity a příprava pro rozvoj podporovaného území

Městská část Praha-Dolní Počernice 19 508 931 Kč

Revitalizace skládky v Dolních Počernicích

Hl. m. Praha – Odbor správy majetku MHMP 9 028 678 Kč

Opatření 1.3 – Veřejná infrastruktura zlepšující kvalitu života zejména na sídlištích

Společné kulturní centrum městských částí Praha Dolní Počernice a Praha 14

Městská část Praha-Dolní Počernice 22 674 605 Kč

Vybudování přírodního amfiteátru v rámci rehabilitace zámeckého parku v Dolních Počernicích s podporou ze strukturálních fondů EU

Městská část Praha-Dolní Počernice 10 853 493 Kč

Opatření 2.2.1 – Podpora malého a středního podnikání

Rozšíření výroby obalových materiálů

LOGIK, s. r. o. 9 675 000 Kč

Opatření 2.2.2 – Příznivé podnikatelské prostředí

Regionální informační centrum v Dolních Počernicích s veřejně přístupným internetem

Městská část Praha-Dolní Počernice 9 970 915 Kč

Tabulka 14 – souhrnné finanční údaje o projektech na území MČ Praha-Dolní Počernice (v Kč)

opatření	způsobilé výdaje	příspěvek z ERDF	nár. veř. prostředky (2.2.1) / HMP (ost.)	příspěvek MČ	příspěvek státu (mimo 2.2.1)	soukromé prostředky (2.2.1)	počet projektů
1.2	102 086 648	51 043 324	22 755 336	5 560 046	22 727 943	0	3
1.3	33 528 098	16 764 049	6 071 698	1 101 970	9 590 382	0	2
2.2.1	9 675 000	1 451 250	1 451 250	0	0	6 772 500	1
2.2.2	9 970 915	4 985 457	2 765 932	840 548	1 378 978	0	1
celkem	155 260 661	74 244 079	33 044 216	7 502 563	33 697 303	6 772 500	7

MČ Praha-Dubeč



Počet projektů:	1
Celkový objem prostředků:	13 657 176 Kč
z toho	
- příspěvek z ERDF:	6 828 588 Kč
- národní veřejné spolufinancování:	6 828 588 Kč
- soukromé spolufinancování:	0 Kč
Výše dotace z ERDF na 1 obyvatele MČ:	2 957 Kč

Projekty podle opatření a jejich celkové způsobilé výdaje.

Opatření 1.3 – Veřejná infrastruktura zlepšující kvalitu života zejména na sídlištích

Technická vybavenost Dubeč, etapa 0008 Dubeč - Netlucká


Hl. m. Praha – Odbor městského investora MHMP

13 657 176 Kč

Tabulka 15 – souhrnné finanční údaje o projektech na území MČ Praha-Dubeč (v Kč)

opatření	způsobilé výdaje	příspěvek z ERDF	nár. veř. prostředky (2.2.1) / HMP (ost.)	příspěvek MČ	příspěvek státu (mimo 2.2.1)	soukromé prostředky (2.2.1)	počet projektů
1.3	13 657 176	6 828 588	3 004 579	0	3 824 009	0	1
celkem	13 657 176	6 828 588	3 004 579	0	3 824 009	0	1

MČ Praha-Ďáblice



Počet projektů:	-
Celkový objem prostředků:	-
z toho	-
- příspěvek z ERDF:	-
- národní veřejné spolufinancování:	-
- soukromé spolufinancování:	-
Výše dotace z ERDF na 1 obyvatele MČ:	-

Na území MČ Praha-Ďáblice nebyl uskutečněn žádný projekt s výjimkou projektu, který byl realizován na území více městských částí:

Městský kamerový systém hlavního města Prahy (opatření 1.3)

Hl. m. Praha – Odbor krizového řízení MHMP

89 946 210 Kč

MČ Praha-Klánovice



Počet projektů:	2
Celkový objem prostředků:	13 398 943 Kč
z toho	
- příspěvek z ERDF:	6 699 472 Kč
- národní veřejné spolufinancování:	6 699 472 Kč
- soukromé spolufinancování:	0 Kč
Výše dotace z ERDF na 1 obyvatele MČ:	2 391 Kč

Projekty podle opatření a jejich celkové způsobilé výdaje.

Opatření 1.3 – Veřejná infrastruktura zlepšující kvalitu života zejména na sídlištích

Nové centrum Klánovic - hřiště pro děti a mládež, zelené plochy pro širokou veřejnost – předpoklad příjemného života a bydlení

Městská část Praha-Klánovice 10 638 600 Kč

Opatření 2.3 – Rozvoj strategických služeb na podporu informační společnosti v Praze

Multimediální prezentační, školící a kulturně-společenské centrum v Klánovicích – podpora využívání možností vysokorychlostního internetu všemi obyvateli obce

Městská část Praha-Klánovice 2 760 343 Kč

Poznámka

Na území MČ Klánovice byl realizován také následující projekt, který zahrnoval více městských částí:

Městský kamerový systém hlavního města Prahy (opatření 1.3)

Hl. m. Praha – Odbor krizového řízení MHMP 89 946 210 Kč

Tabulka 16 – souhrnné finanční údaje o projektech na území MČ Klánovice (v Kč)

opatření	způsobilé výdaje	příspěvek z ERDF	nár. veř. prostředky (2.2.1) / HMP (ost.)	příspěvek MČ	příspěvek státu (mimo 2.2.1)	soukromé prostředky (2.2.1)	počet projektů
1.3	10 638 600	5 319 300	1 712 815	627 677	2 978 808	0	1
2.3	2 760 343	1 380 172	930 236	176 662	273 274	0	1
celkem	13 398 943	6 699 472	2 643 051	804 339	3 252 082	0	2

MČ Praha-Koloděje



Počet projektů:	2
Celkový objem prostředků:	27 148 974 Kč
z toho	
- příspěvek z ERDF:	10 738 752 Kč
- národní veřejné spolufinancování:	10 738 752 Kč
- soukromé spolufinancování:	5 671 470 Kč
Výše dotace z ERDF na 1 obyvatele MČ:	10 068 Kč

Projekty podle opatření a jejich celkové způsobilé výdaje.

Opatření 1.2 – Regenerace poškozených a nevhodně využívaných ploch

Rekultivace kolodějské lokality "Skála" - přeměna území ze skládky na park

Městská část Koloděje

19 046 874 Kč

Opatření 2.2.1 – Podpora malého a středního podnikání

Nákup nástrojařského obráběcího centra pro zdokonalení výroby

Osvětlení Černochoch s. r. o.

8 102 100 Kč

Tabulka 17 – souhrnné finanční údaje o projektech na území MČ Praha-Koloděje (v Kč)

opatření	způsobilé výdaje	příspěvek z ERDF	nár. veř. prostředky (2.2.1) / HMP (ost.)	příspěvek MČ	příspěvek státu (mimo 2.2.1)	soukromé prostředky (2.2.1)	počet projektů
1.2	19 046 874	9 523 437	4 380 781	799 969	4 342 687	0	1
2.2.1	8 102 100	1 215 315	1 215 315	0	0	5 671 470	1
celkem	27 148 974	10 738 752	5 596 096	799 969	4 342 687	5 671 470	2

MČ Praha-Libuš



Počet projektů:	2
Celkový objem prostředků:	104 347 086 Kč
z toho	
- příspěvek z ERDF:	52 173 543 Kč
- národní veřejné spolufinancování:	52 173 543 Kč
- soukromé spolufinancování:	0 Kč
Výše dotace z ERDF na 1 obyvatele MČ:	5 718 Kč

Projekty podle opatření a jejich celkové způsobilé výdaje.

Opatření 1.3 – Veřejná infrastruktura zlepšující kvalitu života zejména na sídlištích

Doplnění technické infrastruktury v nedostatečně vybavené lokalitě Praha-Libuš

Hl. m. Praha – Odbor městského investora MHMP 59 000 000 Kč

Opatření 2.1 – Zvýšení kvality partnerství veřejného a soukromého, neziskového sektoru, vědy a výzkumu

Inovační biomedicínské centrum ÚEM AV ČR

Ústav experimentální medicíny Akademie věd ČR 45 347 086 Kč

Tabulka 18 – souhrnné finanční údaje o projektech na území MČ Praha-Libuš (v Kč)

opatření	způsobilé výdaje	příspěvek z ERDF	nár. veř. prostředky (2.2.1) / HMP (ost.)	příspěvek MČ	příspěvek státu (mimo 2.2.1)	soukromé prostředky (2.2.1)	počet projektů
1.3	59 000 000	29 500 000	12 213 000	0	17 287 000	0	1
2.1	45 347 086	22 673 543	8 343 864	0	14 329 679	0	1
celkem	104 347 086	52 173 543	20 556 864	0	31 616 679	0	2

MČ Praha-Petrovice



Počet projektů:	3
Celkový objem prostředků:	27 884 682 Kč
z toho	
- příspěvek z ERDF:	11 121 748 Kč
- národní veřejné spolufinancování:	11 121 748 Kč
- soukromé spolufinancování:	5 641 186 Kč
Výše dotace z ERDF na 1 obyvatele MČ:	1 818 Kč

Projekty podle opatření a jejich celkové způsobilé výdaje.

Opatření 1.2 – Regenerace poškozených a nevhodně využívaných ploch

Oprava jezu Petrovice

Hl. m. Praha – Odbor ochrany prostředí MHMP 9 909 346 Kč

Opatření 1.3 – Veřejná infrastruktura zlepšující kvalitu života zejména na sídlištích

Víceúčelové plochy na sídlišti Petrovice

Městská část Praha-Petrovice 9 916 498 Kč

Opatření 2.2.1 – Podpora malého a středního podnikání

Pořízení dálkově řízeného tiskového stroje

Střední škola polygrafická Praha, s. r. o. 8 058 838 Kč

Poznámka

Na území MČ Praha-Petrovice byl realizován také následující projekt, který zahrnoval více městských částí:

Městský kamerový systém hlavního města Prahy (opatření 1.3)

Hl. m. Praha – odbor krizového řízení MHMP 89 946 210 Kč

Tabulka 19 – souhrnné finanční údaje o projektech na území MČ Praha-Petrovice (v Kč)

opatření	způsobilé výdaje	příspěvek z ERDF	nár. veř. prostředky (2.2.1) / HMP (ost.)	příspěvek MČ	příspěvek státu (mimo 2.2.1)	soukromé prostředky (2.2.1)	počet projektů
1.2	9 909 346	4 954 673	2 695 342	0	2 259 331	0	1
1.3	9 916 498	4 958 249	1 596 556	585 073	2 776 620	0	1
2.2.1	8 058 838	1 208 826	1 208 826	0	0	5 641 186	1
celkem	27 884 682	11 121 748	5 500 724	585 073	5 035 951	5 641 186	3

MČ Praha-Satalice



Počet projektů:	2
Celkový objem prostředků:	88 646 083 Kč
z toho	
- příspěvek z ERDF:	44 323 042 Kč
- národní veřejné spolufinancování:	44 323 042 Kč
- soukromé spolufinancování:	0 Kč
Výše dotace z ERDF na 1 obyvatele MČ:	23 427 Kč

Projekty podle opatření a jejich celkové způsobilé výdaje.

Opatření 1.2 – Regenerace poškozených a nevhodně využívaných ploch

Regenerace plochy pro výstavbu multifunkčního sportoviště v MČ Praha-Satalice

Městská část Praha-Satalice

27 827 083 Kč

Opatření 2.2.2 – Příznivé podnikatelské prostředí

Zlepšení kvality podnikatelského prostředí v oblasti cestovního ruchu a sportu výstavbou provozní budovy sportoviště v Praze-Satalicích

Městská část Praha-Satalice

60 819 000 Kč

Poznámka

Na území MČ Praha-Satalice byl realizován také následující projekt, který zahrnoval více městských částí:

Městský kamerový systém hlavního města Prahy (opatření 1.3)

Hl. m. Praha – Odbor krizového řízení MHMP

89 946 210 Kč

Tabulka 20 – souhrnné finanční údaje o projektech na území MČ Praha-Satalice (v Kč)

opatření	způsobilé výdaje	příspěvek z ERDF	nár. veř. prostředky (2.2.1) / HMP (ost.)	příspěvek MČ	příspěvek státu (mimo 2.2.1)	soukromé prostředky (2.2.1)	počet projektů
1.2	27 827 083	13 913 542	0	7 930 719	5 982 823	0	1
2.2.2	60 819 000	30 409 500	16 871 190	5 127 042	8 411 268	0	1
celkem	88 646 083	44 323 042	16 871 190	13 057 761	14 394 091	0	2

MČ Praha-Štěrboholy



Počet projektů:	2
Celkový objem prostředků:	13 267 716 Kč
z toho	
- příspěvek z ERDF:	6 633 858 Kč
- národní veřejné spolufinancování:	6 633 858 Kč
- soukromé spolufinancování:	0 Kč
Výše dotace z ERDF na 1 obyvatele MČ:	5 744 Kč

Projekty podle opatření a jejich celkové způsobilé výdaje.

Opatření 1.2 – Regenerace poškozených a nevhodně využívaných ploch

Park Hrušov

Městská část Praha-Štěrboholy

13 267 716 Kč

Tabulka 21 – souhrnné finanční údaje o projektech na území MČ Praha-Štěrboholy (v Kč)

opatření	způsobilé výdaje	příspěvek z ERDF	nár. veř. prostředky (2.2.1) / HMP (ost.)	příspěvek MČ	příspěvek státu (mimo 2.2.1)	soukromé prostředky (2.2.1)	počet projektů
1.2	13 267 716	6 633 858	3 781 299	0	2 852 559	0	1
celkem	13 267 716	6 633 858	3 781 299	0	2 852 559	0	1

MČ Praha-Vinoř



Počet projektů:	3
Celkový objem prostředků:	78 041 269 Kč
z toho	
- příspěvek z ERDF:	38 495 634 Kč
- národní veřejné spolufinancování:	38 495 635 Kč
- soukromé spolufinancování:	1 050 000 Kč
Výše dotace z ERDF na 1 obyvatele MČ:	12 881 Kč

Projekty podle opatření a jejich celkové způsobilé výdaje.

Opatření 1.3 – Veřejná infrastruktura zlepšující kvalitu života zejména na sídlištích

Kulturně vzdělávací, školící a informační centrum Praha-Vinoř

Městská část Praha-Vinoř

8 330 217 Kč

Opatření 2.2.1 – Podpora malého a středního podnikání

Vybudování skladového hospodářství a přístavba administrativního zázemí společnosti AKROS CZ

AKROS CZ, s. r. o.

1 500 000 Kč

Opatření 2.2.2 – Příznivé podnikatelské prostředí

Revitalizace památkově chráněného objektu SO 03 v areálu zámku Ctěnice na gastronomickou a ubytovací kapacitu

Pražská informační služba

68 211 052 Kč

Tabulka 22 – souhrnné finanční údaje o projektech na území MČ Praha-Vinoř (v Kč)

opatření	způsobilé výdaje	příspěvek z ERDF	nár. veř. prostředky (2.2.1) / HMP (ost.)	příspěvek MČ	příspěvek státu (mimo 2.2.1)	soukromé prostředky (2.2.1)	počet projektů
1.3	8 330 217	4 165 108	1 341 165	491 483	2 332 461	0	1
2.2.1	1 500 000	225 000	225 000	0	0	1 050 000	1
2.2.2	68 211 052	34 105 526	24 965 245	0	9 140 281	0	1
celkem	78 041 269	38 495 634	26 531 410	491 483	11 472 742	1 050 000	3